

R1 : Yaşlılar İçin Kılavuz:

Elders Learning English for Europe



Czestochowa, 2023



**Co-funded by
the European Union**

Funded by the European Union. Views and opinions expressed are however those of the author(s) only and do not necessarily reflect those of the European Union or the European Education and Culture Executive Agency (EACEA). Neither the European Union nor EACEA can be held responsible for them.

Proje Bilgisi

Proje: Erasmus+

Proje Adı: Elders Learning English for Europe

Akronim: ELENE

Proje No.: 2021-1-PL01-KA220-ADU-000033465

Proje Koordinatörü: Instytut Badań i Innowacji w Edukacji, [INBIE], Poland

Proje Ortakları:



L J U D S K A
U N I V E R Z A
R O G A S K A
S L A T I N A



**Co-funded by
the European Union**

Avrupa Birliği tarafından finanse edilmektedir.

Ancak ifade edilen görüş ve görüşler yalnızca yazar(lar)a aittir ve Avrupa Birliği'nin veya Avrupa Eğitim ve Kültür Yürütme Ajansı'nın (EACEA) görüşlerini yansıtmayabilir. Bunlardan ne Avrupa Birliği ne de EACEA sorumlu tutulamaz.





Editoryal hazırlık: Fundacja Instytut Badań i Innowacji w Edukacji

Kapak grafik tasarımı: Renata Ochoa-Daderska

Basım ve ciltleme:

Online © Fundacja Instytut Badań i Innowacji w Edukacji, Częstochowa, 2022

Ücretsiz yayın

Program: Erasmus+ Ana Eylem: İşbirliği Ortaklıkları ve İyi Uygulamaların Değişimi;
Yetişkin Eğitimi İşbirliği Ortaklıkları; Proje Referans: 2021-1-PL01-KA220-
ADU-000033465



Giriş

Seyahat İngilizcesi Yolculuğunuza Başlayın!

Dünyayı özgüvenle ve dil becerisiyle keşfetmeye istekli yaşlı yetişkinler için özel olarak tasarlanmış kapsamlı seyahat İngilizcesi ders kitabımıza hoş geldiniz. Bu ilgi çekici ve kullanıcı dostu materyal seti, seyahat maceralarınız sırasında iletişim için gerekli İngilizce dil becerilerinde uzmanlaşmanıza yardımcı olmak için hazırlandı.

Bu kitabı neden kullanmalıyız

Seyahat etmek, yeni ufuklar açan ve kalıcı anılar yaratan zenginleştirici bir deneyimdir. Ancak dil engelleri bazen kendimizi farklı kültürlerle tamamen kaptırma ve etkili bir şekilde iletişim kurma yeteneğimizi engelleyebilir. Heyecan verici yolculuklara çıkmaya hazır olan yaşlı yetişkinlerin benzersiz ihtiyaçları ve istekleri önemlidir; dolayısıyla bu materyal seti bu ihtiyaçları karşılayacak şekilde tasarlandı.

Bu kitabı nasıl kullanmalıyız

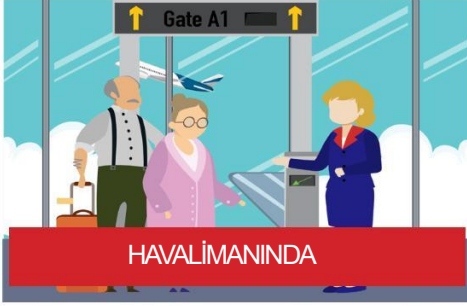
Ders kitabı, seyahatle ilgili çok çeşitli konuları kapsayan 30 üniteden oluşmakta ve hemen uygulanabilir pratik dil becerileri geliştirmenizi sağlamaktadır. Her ünite size ilgili kelimeleri, temel ifadeleri, pratik diyalogları ve kültürel bilgileri sağlayacak şekilde dikkatlice yapılandırılmıştır. İçerik açık ve öz bir şekilde sunulurken dili hızlı bir şekilde kavramanıza ve gerçek dünya senaryolarında güvenle uygulamanıza olanak tanır. Üniteler, seyahat eden bireylerin deneyimleyeceği çeşitli durumları içermektedir; Havaalanında, Uçakta, Pasaport kontrolü, Gümrükte, Bagaj alımı, Otelde, Takside, Müzede, Restoranda, Tren istasyonunda, Kafede, Şehirde, Otobüste, Giyim mağazasında, Eczanede, Doktorda, Metroda, Alışverişte, Bankada, Araba kiralama, Gemi yolculuğu, Şehir içi tur, Tur rezervasyonu, Polis merkezinde, Yol tarif etme, beklenmedik durum: kaybolmak, beklenmedik durum: Trafik, Faydalı ifadeler ve Kendinizi tanıtır.

Öğrenme deneyiminizi geliştirmek için çeşitli etkileşimli araçları entegre ettik. Çevrimiçi platformumuz, ses kayıtları, etkileşimli alıştırmalar ve testler dahil olmak üzere ek kaynaklar sunarak size dil becerilerinizi geliştirmek ve pratik yapmak için geniş fırsatlar sunar. Etkileşimli PDF sürümü, ek materyallere kolayca erişmek için farklı cihazlar üzerinde çalışmanıza olanak tanıırken, beraberindeki uygulama, yeni yerler keşfederken bile hareket halindeyken öğrenmenize olanak tanır. Ayrıca dile hayat veren, sizi özgün seyahat durumlarının içine çeken ilgi çekici videolar da ekledik.

Kendinize güvenerek iletişim kurmanızı, yerel halkla bağlantı kurmanızı ve seyahat deneyimlerinizi değerli kılmamanızı sağlayacak dönüştürücü bir dil öğrenme yolculuğuna çıkmaya hazır olun. İster hareketli şehirleri, ister sakin plajları, ister büyüleyici köyleri ziyaret ediyor olun, seyahat İngilizcesi ders kitabımız güvenilir arkadaşınızdır.

Maceralar başlasın! İyi yolculuklar ve keyifli dil öğrenimi!

ÜNİTELER



HAVALİMANINDA



UÇAKTA



PASAPORT KONTROLÜ



GÜMRÜKTE



BAGAJ ALIMI



OTELDE



TAKSİDE



MÜZEDE



RESTORANDA




TREN İSTASYONUNDA



KAFEDE



ŞEHİRDE




OTOBÜSTE




GİYİM MAĞAZASINDA



ECZANEDE



ÜNİTELER



İÇİNDEKİLER

GİRİŞ

ÜNİTE 1: HAVALİMANINDA

ÜNİTE 2 : UÇAKTA

ÜNİTE 3 : PASAPORT KONTROLÜ

ÜNİTE 4 : GÜMRÜKTE

ÜNİTE 5 : BAGAJ ALIMI

ÜNİTE 6 : OTELDE

ÜNİTE 7: TAKSİDE

ÜNİTE 8 : MÜZEDE

ÜNİTE 9 : RESTORANDA

ÜNİTE 10 : TREN İSTASYONUNDA

ÜNİTE 11: KAFEDE

ÜNİTE 12 : ŞEHİRDE

ÜNİTE 13 : OTOBÜSTE

ÜNİTE 14 : GİYİM MAGAZASINDA

ÜNİTE 15 : ECZANEDE

ÜNİTE 16 : DOKTORDA

ÜNİTE 17 : METRODA

ÜNİTE 18 : ALIŞVERİŞ

ÜNİTE 19 : BANKADA

ÜNİTE 20 : ARABA KİRALAMA

ÜNİTE 21 : GEMİ SEYAHATI

ÜNİTE 22 : ŞEHİR İÇİ TUR

ÜNİTE 23 : TUR REZERVASYONU

ÜNİTE 24 : POLİS MERKEZİNDE

ÜNİTE 25 : YÖN TARİF ETME

ÜNİTE 26 : BEKLENMEDİK DURUM: KAYBOLMAK

ÜNİTE 27 : BEKLENMEDİK DURUM: TRAFİK

ÜNİTE 28 : YARARLI İFADELER 1

ÜNİTE 29 : YARARLI İFADELER 2

ÜNİTE 30 : KENDİNİ TANITMA

Yaşlılar İçin Kılavuz: Elders learning English for Europe

1.Elene İngilizce Ders Kitabı Nasıl Kullanılır

2.ELENE e-Öğrenme Platformu Nasıl Kullanılır

3.ELENE Etkileşimli PDF Nasıl Kullanılır

4.ELENE İngilizce Uygulama Nasıl Kullanılır

ELENE İNGİLİZCE DERS KİTABINA HOŞ GELDİNİZ

ELENE İngilizce Ders Kitabı, yaşlı yetişkinlerin seyahat amacıyla İngilizce dil becerilerini geliştirmelerine yardımcı olmak için tasarlanmıştır. Bu yenilikçi öğrenme aracı, durumlu öğrenmenin ilkelerini, ihtiyaçlarınıza göre özel olarak tasarlanmış ilgi çekici içerikle birleştirir. Bu giriş bölümünde size her ünitedeki bölümlere genel bir bakış sunacağız ve bu bölümlerin temel seyahat İngilizcesinde uzmanlaşmanıza nasıl yardımcı olabileceğini açıklayacağız.

Bölüm A: Temel Kelimeler

Her ünite seyahatle ilgili belirli bir konuya odaklanır ve bu temayla ilgili önemli kelimeleri ve cümleleri tanıtır. Kelime dağarcığını daha erişilebilir ve akılda kalıcı kılmak için resimler gibi görsel yardımcılara yer verdik. Kelimeleri görsel ipuçlarıyla ilişkilendirerek, sunulan kelimeleri anlamınızı ve akılda tutmanızı geliştirmeyi amaçlıyoruz.

Bölüm B: Duyabilecekleriniz ve Görebilecekleriniz

Bu bölüm sizi seyahat ederken karşılaşabileceğiniz gerçekçi durumların içine çeker. Ünite bağlamında yaygın olarak duyulan yeni kelimeleri, ifadeleri ve deyimli ifadeleri içeren alıştırmalar ve etkinlikler sunar. Ek olarak, belirli durumlarla ilgili işaretler, uyarılar ve talimatlar bulacaksınız; bunların anlamları ve kullanımları hakkında bilgi sahibi olmanızı sağlayacaktır.

Bölüm C: Söylemeniz veya Sormanız Gerekenler

Seyahat ederken iletişim çok önemlidir ve bu bölüm sizi ilgili bağlamlarda sıklıkla kullanılan ifadeler, deyimler ve ifadelerle donatır. İngilizce dilinin güncel ifadelerini ve deyimlerini bir araya getirerek, seyahatleriniz sırasında anlamlı konuşmalar yapabilmemiz için size pratik araçlar sağlıyoruz. Çeşitli durumlarda kendinizi ifade etme ve başkalarını anlama konusunda kendinizi daha güvende hissedeceksiniz.

Section D: Seçilen Durumlarda Temel Diyaloglar

Dil becerilerinizi daha da geliştirmek için ünitenin konusuyla ilgili günlük senaryolarda geçen diyalog önerilerine yer verdik. Bu diyaloglar özgün konuşmalar için model görevi görerek gerçek iletişimde kelimelerin ve ifadelerin nasıl kullanıldığını anlamınıza yardımcı olur. Bu diyalogları uygulayarak akıcılığınızı geliştirecek ve İngilizceyi günlük etkileşimlerinizde kullanma konusunda güven kazanacaksınız.



Son Adımlar: Etkileşim ve Görüş Alışverişi

Bu bölüm yeni edindiğiniz bilgileri uygulamaya koymanıza olanak tanır. Etkileşimli alıştırmalara katılma, görsel yönlendirmeleri kullanarak anahtar kelimeleri hatırlama ve öğrendiklerinizi uygulama fırsatına sahip olacaksınız. Ayrıca, ünitenin konusuyla ilgili fikirlerinizi ve deneyimlerinizi paylaşmanızı teşvik ederek etkileşimli ve ilgi çekici bir öğrenme ortamını teşvik ediyoruz.

Bu etkileşimli PDF dosyasında amacımız, seyahat ederken İngilizceyi etkili bir şekilde kullanmanızı sağlamaktır. Durumlu öğrenme ilkelerini kullanarak size gerçek hayattaki durumları simüle eden dinamik ve sürükleyici bir deneyim sunuyoruz. Bu öğrenme kaynağının güven kazanmanıza, iletişim becerilerinizi geliştirmenize ve seyahat deneyimlerinizi daha keyifli ve ödüllendirici hale getirmenize yardımcı olacağını umuyoruz.

Çeşitli seyahat İngilizcesi konularını birlikte keşfederken heyecan verici bir öğrenme yolculuğuna çıkmaya hazır olun!

UNIT 1: AT THE AIRPORT



SITUATED ENGLISH STUDY & LEARN

2021-1-PL01-KA220-ADU-000033465


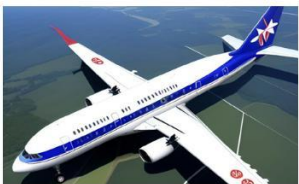


**Co-funded by
the European Union**

Funded by the European Union. Views and opinions expressed are however those of the author(s) only and do not necessarily reflect those of the European Union or the European Education and Culture Executive Agency (EACEA). Neither the European Union nor EACEA can be held responsible for them.

SECTION A

KEY VOCABULARY



Aisle seat

Window Seat

Boarding pass/
Boarding card


Flight information
screenbag

Passport


Taxi

SECTION B

What you might hear and see



- Can I have your ticket, please?
- May I see your passport, please?
- Do you have any baggage?
- Please place your bag on the scale.
- What is your final destination?
- Would you like a window or an aisle seat?



- Lay your bags flat on the conveyor belt, and use the bins for small objects.
- Please remove your shoes and belts.
- Put your phone in the bin.
- Please step through the scanner.
- Please step to the side.
- Do you have any coins in your pocket?



- Flight IBE3021 is now boarding.
- Flight TP1693 has been cancelled.
- Flight LO407 has been delayed.
- There has been a gate change.
- This is the final boarding call for Turkish Airlines flight 1265 to Warsaw.
- Please do not leave any bags unattended.



- Turkish Airlines flight 1776 to Istanbul is now boarding.
- Please have your boarding pass and identification ready for boarding.
- Passenger Elene, please proceed to the Turkish Airlines desk at gate 12.



SECTION C

What you might need to SAY or ASK in this place

<i>Greetings</i>	Good Morning Hello! Good afternoon
<i>Thanking</i>	Thank you! Thanks a lot! Thank you very much
<i>Asking a question</i>	Can I ask a question? May I ask something?
<i>Asking questions about your flight</i>	Excuse me, where is the Turkish Airlines check-in desk? Is the flight on time? Is there a delay for my flight? Where is gate 2B?
<i>Asking questions at the check-in desk</i>	How many bags can I check? Will my luggage go straight through, or do I need to pick it up in Istanbul? How much is extra baggage cost? Please mark this bag as fragile.
<i>Leave-taking expressions</i>	Have a good day. Thank you. Have a nice day.

SECTION D

Basic Dialogues at Passport

Check-in Desk

Service agent: Good morning. Can I have your ticket, please?

Passenger: Good morning. Here you are.

Service agent: Would you like a window or an aisle seat?

Passenger: An aisle seat, please.

Service agent: Do you have any baggage?

Passenger: Yes, this suitcase and this carry-on bag.

Service agent: Here's your boarding pass. Have a nice flight.

Passenger: Thank you.

Agent: Good afternoon! Where are you flying to today?

Passenger: Istanbul.

Agent: May I have your passport, please?

Passenger: Here you go.

Agent: Are you checking any bags?

Passenger: Just this one.

Agent: Okay, please place your bag on the scale.

Passenger: I have a stopover in Istanbul – do I need to pick up my luggage there?



Security



Security officer: Next!

Passenger: Here's my ticket.

Security officer: Please step through the scanner.

Passenger: (beep, beep, beep) What's wrong?

Security officer: Please step to the side.

Passenger: Certainly.

Security officer: Do you have any coins in your pocket?

Passenger: No, but I have some keys.

Security officer: Ah, that's the problem. Put your keys in this bin and walk through the scanner again please.

Passenger: Okay.

Security officer: Excellent. No problem. Remember to unload your pockets before you go through security next time.

Passenger: I'll do that. Thank you.

Security officer: Have a nice day.

SECTION D

Basic Dialogues at Passport

Departure

Customs official: Good morning. Do you have anything to declare?

Passenger: I'm not sure. I have two bottles of whiskey. Do I need to declare that?

Customs official: No, you can have up to 2 quarts.

Passenger: Great.

Customs official: Have you brought any food into the country?
Passenger: Just some cheese I bought in France.

Customs official: I'm afraid I'll have to take that.

Passenger: Why? It's just some cheese.

Customs official: Unfortunately, you are not allowed to bring cheese into the country. I'm sorry.

Passenger: Okay. Here you are.

Customs official: Thank you. Anything else?

Passenger: I bought a T-shirt for my daughter.

Customs official: That's fine. Have a nice day.

Passenger: You, too.



Arrival



Passport official: Good morning. Can I see your passport?

Passenger: Here you are.

Passport official: Thank you very much. Are you a tourist here or are you here on business?

Passenger: I'm a tourist.


Passport official: That's fine. Have a pleasant stay.

Passenger: Thank you.

FINAL STEP

Exercises

Write down the words used for the pictures below.



Fill in the Dialogue below.

Service agent: Good morning. Can I have your ticket, please?

Passenger:

Service agent: Would you like a window or an aisle seat?

Passenger:


Put a tick next to the statements you say or hear at the security or check-in

- | | |
|--------------------------|---|
| <input type="checkbox"/> | Please step through the scanner. |
| <input type="checkbox"/> | Would you like tea or coffee? |
| <input type="checkbox"/> | I would like to have a window seat, please. |
| <input type="checkbox"/> | Can I have the bill, please? |
| <input type="checkbox"/> | Put your keys in this bin and walk through the scanner again. |

FINAL STEP

Exercises

Dialogue at the airport: Elene and Erasmus are at the airport check-in desk. Erasmus is talking to the check-in desk attendant.



Fill in the blanks with the most appropriate option.

- Are you checking any bags?
- Ticket
- Passport
- Boarding passes
- Do you want a window or an aisle seat?
- Where are you flying to?

Service agent: Good morning. Can I have your..... to Istanbul, please?

Erasmus: Sure, here you are.

Service agent:?

Erasmus: An aisle seat, please.

Service agent: Do you have any baggage?

Erasmus: Yes, this suitcase and this carry-on bag.

Service agent: Here's your boarding pass. Have a nice flight.

Erasmus: Thank you.

Agent: Good afternoon! today?

Erasmus: Istanbul.

Agent: May I have your , please?

Erasmus: Here you go.

Agent:?

Erasmus: Just this bag.

Agent: Okay, please place your bag on the scale.

Erasmus: I have a stopover in Madrid – do I need to pick up my luggage there?



Agent: No, it'll go straight through to Istanbul. Here are your , – your flight leaves from gate 10B and it'll begin boarding at 8:35. Your seat number is 11A.

Erasmus: Thanks

VIDEOS

External Video Links

- <https://www.youtube.com/watch?v=1Wo2mLEmdz8>
- <https://www.youtube.com/watch?v=KbMBGd97EC4>
- <https://www.youtube.com/watch?v=xyJhyoD2Qz4>
- <https://www.youtube.com/watch?v=SYpPoL5RZHA>
- <https://www.youtube.com/watch?v=2InnDJagwT0>



UNIT 2: ON THE PLANE



SITUATED ENGLISH

STUDY & LEARN

2021-1-PL01-KA220-ADU-000033465



Co-funded by
the European Union

Funded by the European Union. Views and opinions expressed are however those of the author(s) only and do not necessarily reflect those of the European Union or the European Education and Culture Executive Agency (EACEA). Neither the European Union nor EACEA can be held responsible for them.

11

UNIT 3: PASSPORT CONTROL



SITUATED ENGLISH

STUDY & LEARN

2021-1-PL01-KA220-ADU-000033465




Co-funded by
the European Union

Funded by the European Union. Views and opinions expressed are however those of the author(s) only and do not necessarily reflect those of the European Union or the European Education and Culture Executive Agency (EACEA). Neither the European Union nor EACEA can be held responsible for them.

22

UNIT 4: GOING THROUGH CUSTOMS



SITUATED ENGLISH

STUDY & LEARN

2021-1-PL01-KA220-ADU-000033465




Co-funded by
the European Union

Funded by the European Union. Views and opinions expressed are however those of the author(s) only and do not necessarily reflect those of the European Union or the European Education and Culture Executive Agency (EACEA). Neither the European Union nor EACEA can be held responsible for them.

30

UNIT 5: BAGGAGE RECLAIM



SITUATED ENGLISH

STUDY & LEARN

2021-1-PL01-KA220-ADU-000033465



Co-funded by
the European Union

Funded by the European Union. Views and opinions expressed are however those of the author(s) only and do not necessarily reflect those of the European Union or the European Education and Culture Executive Agency (EACEA). Neither the European Union nor EACEA can be held responsible for them.

33

UNIT 6: AT THE HOTEL



SITUATED ENGLISH
STUDY & LEARN
2021-1-PL01-KA220-ADU-000033465




Co-funded by
the European Union

Funded by the European Union. Views and opinions expressed are however those of the author(s) only and do not necessarily reflect those of the European Union or the European Education and Culture Executive Agency (EACEA). Neither the European Union nor EACEA can be held responsible for them.

46

UNIT 7: TAXI



SITUATED ENGLISH
STUDY & LEARN
2021-1-PL01-KA220-ADU-000033465





Co-funded by
the European Union

Funded by the European Union. Views and opinions expressed are however those of the author(s) only and do not necessarily reflect those of the European Union or the European Education and Culture Executive Agency (EACEA). Neither the European Union nor EACEA can be held responsible for them.

55

UNIT 8: AT THE MUSEUM



SITUATED ENGLISH
STUDY & LEARN
2021-1-PL01-KA220-ADU-000033465





Co-funded by
the European Union

Funded by the European Union. Views and opinions expressed are however those of the author(s) only and do not necessarily reflect those of the European Union or the European Education and Culture Executive Agency (EACEA). Neither the European Union nor EACEA can be held responsible for them.

63

UNIT 9: AT A RESTAURANT



SITUATED ENGLISH
STUDY & LEARN
2021-1-PL01-KA220-ADU-000033465




Co-funded by
the European Union

Funded by the European Union. Views and opinions expressed are however those of the author(s) only and do not necessarily reflect those of the European Union or the European Education and Culture Executive Agency (EACEA). Neither the European Union nor EACEA can be held responsible for them.

71

UNIT 10: AT THE TRAIN STATION



SITUATED ENGLISH
STUDY & LEARN
2021-1-PL01-KA220-ADU-000033465




Co-funded by
the European Union

Funded by the European Union. Views and opinions expressed are however those of the author(s) only and do not necessarily reflect those of the European Union or the European Education and Culture Executive Agency (EACEA). Neither the European Union nor EACEA can be held responsible for them.

81

UNIT 11: AT THE COFFEE SHOP



SITUATED ENGLISH
STUDY & LEARN
2021-1-PL01-KA220-ADU-000033465





Co-funded by
the European Union

Funded by the European Union. Views and opinions expressed are however those of the author(s) only and do not necessarily reflect those of the European Union or the European Education and Culture Executive Agency (EACEA). Neither the European Union nor EACEA can be held responsible for them.

82

UNIT 12: IN THE CITY



SITUATED ENGLISH
STUDY & LEARN
2021-1-PL01-KA220-ADU-000033465



Co-funded by
the European Union

Funded by the European Union. Views and opinions expressed are however those of the author(s) only and do not necessarily reflect those of the European Union or the European Education and Culture Executive Agency (EACEA). Neither the European Union nor EACEA can be held responsible for them.

100

UNIT 13: ON THE BUS



SITUATED ENGLISH
STUDY & LEARN
2021-1-PL01-KA220-ADU-000033465



Co-funded by
the European Union

Funded by the European Union. Views and opinions expressed are however those of the author(s) only and do not necessarily reflect those of the European Union or the European Education and Culture Executive Agency (EACEA). Neither the European Union nor EACEA can be held responsible for them.

110

UNIT 14: AT THE CLOTHES SHOP



SITUATED ENGLISH STUDY & LEARN

2021-1-PL01-KA220-ADU-000033465




Co-funded by
the European Union

Funded by the European Union. Views and opinions expressed are however those of the author(s) only and do not necessarily reflect those of the European Union or the European Education and Culture Executive Agency (EACEA). Neither the European Union nor EACEA can be held responsible for them.

119

UNIT 15: AT THE PHARMACY



SITUATED ENGLISH STUDY & LEARN

2021-1-PL01-KA220-ADU-000033465




Co-funded by
the European Union

Funded by the European Union. Views and opinions expressed are however those of the author(s) only and do not necessarily reflect those of the European Union or the European Education and Culture Executive Agency (EACEA). Neither the European Union nor EACEA can be held responsible for them.

125

UNIT 16: AT THE DOCTOR



SITUATED ENGLISH STUDY & LEARN

2021-1-PL01-KA220-ADU-000033465



Co-funded by
the European Union

Funded by the European Union. Views and opinions expressed are however those of the author(s) only and do not necessarily reflect those of the European Union or the European Education and Culture Executive Agency (EACEA). Neither the European Union nor EACEA can be held responsible for them.

136

UNIT 17: UNDERGROUND



SITUATED ENGLISH STUDY & LEARN

2021-1-PL01-KA220-ADU-000033465



Co-funded by
the European Union

Funded by the European Union. Views and opinions expressed are however those of the author(s) only and do not necessarily reflect those of the European Union or the European Education and Culture Executive Agency (EACEA). Neither the European Union nor EACEA can be held responsible for them.

144

UNIT 18: SHOPPING



SITUATED ENGLISH

STUDY & LEARN

2021-1-PL01-KA220-ADU-000033465



Co-funded by
the European Union

Funded by the European Union. Views and opinions expressed are however those of the author(s) only and do not necessarily reflect those of the European Union or the European Education and Culture Executive Agency (EACEA). Neither the European Union nor EACEA can be held responsible for them.

152

UNIT 19: AT THE BANK



SITUATED ENGLISH

STUDY & LEARN

2021-1-PL01-KA220-ADU-000033465



Co-funded by
the European Union

Funded by the European Union. Views and opinions expressed are however those of the author(s) only and do not necessarily reflect those of the European Union or the European Education and Culture Executive Agency (EACEA). Neither the European Union nor EACEA can be held responsible for them.

151

UNIT 20: RENTING A CAR



SITUATED ENGLISH

STUDY & LEARN

2021-1-PL01-KA220-ADU-000033465



Co-funded by
the European Union

Funded by the European Union. Views and opinions expressed are however those of the author(s) only and do not necessarily reflect those of the European Union or the European Education and Culture Executive Agency (EACEA). Neither the European Union nor EACEA can be held responsible for them.

171

UNIT 21: TAKING A CRUISE



SITUATED ENGLISH

STUDY & LEARN

2021-1-PL01-KA220-ADU-000033465



Co-funded by
the European Union

Funded by the European Union. Views and opinions expressed are however those of the author(s) only and do not necessarily reflect those of the European Union or the European Education and Culture Executive Agency (EACEA). Neither the European Union nor EACEA can be held responsible for them.

179

UNIT 22: HOP ON-HOP OFF



SITUATED ENGLISH
STUDY & LEARN
2021-1-PL01-KA220-ADU-000033465



Co-funded by
the European Union

Funded by the European Union. Views and opinions expressed are however those of the author(s) only and do not necessarily reflect those of the European Union or the European Education and Culture Executive Agency (EACEA). Neither the European Union nor EACEA can be held responsible for them.

187

UNIT 23: BOOKING A TOUR



SITUATED ENGLISH
STUDY & LEARN
2021-1-PL01-KA220-ADU-000033465





Co-funded by
the European Union

Funded by the European Union. Views and opinions expressed are however those of the author(s) only and do not necessarily reflect those of the European Union or the European Education and Culture Executive Agency (EACEA). Neither the European Union nor EACEA can be held responsible for them.

195

UNIT 24: AT THE POLICE STATION



SITUATED ENGLISH
STUDY & LEARN
2021-1-PL01-KA220-ADU-000033465





Co-funded by
the European Union

Funded by the European Union. Views and opinions expressed are however those of the author(s) only and do not necessarily reflect those of the European Union or the European Education and Culture Executive Agency (EACEA). Neither the European Union nor EACEA can be held responsible for them.

203

UNIT 25: GIVING DIRECTIONS



SITUATED ENGLISH
STUDY & LEARN
2021-1-PL01-KA220-ADU-000033465




Co-funded by
the European Union

Funded by the European Union. Views and opinions expressed are however those of the author(s) only and do not necessarily reflect those of the European Union or the European Education and Culture Executive Agency (EACEA). Neither the European Union nor EACEA can be held responsible for them.

212

UNIT 26: UNEXPECTED SITUATION: GETTING LOST



SITUATED ENGLISH
STUDY & LEARN
2021-1-PL01-KA220-ADU-000033465



Co-funded by
the European Union

Funded by the European Union. Views and opinions expressed are however those of the author(s) only and do not necessarily reflect those of the European Union or the European Education and Culture Executive Agency (EACEA). Neither the European Union nor EACEA can be held responsible for them.

220

UNIT 27: UNEXPECTED SITUATION: TRAFFIC



SITUATED ENGLISH
STUDY & LEARN
2021-1-PL01-KA220-ADU-000033465



Co-funded by
the European Union

Funded by the European Union. Views and opinions expressed are however those of the author(s) only and do not necessarily reflect those of the European Union or the European Education and Culture Executive Agency (EACEA). Neither the European Union nor EACEA can be held responsible for them.

228

UNIT 28: USEFUL EXPRESSIONS 1



SITUATED ENGLISH
STUDY & LEARN
2021-1-PL01-KA220-ADU-000033465



Co-funded by
the European Union

Funded by the European Union. Views and opinions expressed are however those of the author(s) only and do not necessarily reflect those of the European Union or the European Education and Culture Executive Agency (EACEA). Neither the European Union nor EACEA can be held responsible for them.

236

UNIT 29: USEFUL EXPRESSIONS 2



SITUATED ENGLISH
STUDY & LEARN
2021-1-PL01-KA220-ADU-000033465




Co-funded by
the European Union

Funded by the European Union. Views and opinions expressed are however those of the author(s) only and do not necessarily reflect those of the European Union or the European Education and Culture Executive Agency (EACEA). Neither the European Union nor EACEA can be held responsible for them.

244

UNIT 30: INTRODUCE YOURSELF



SITUATED ENGLISH STUDY & LEARN

2021-1-PL01-KA220-ADU-000033465



**Co-funded by
the European Union**

Funded by the European Union. Views and opinions expressed are however those of the author(s) only and do not necessarily reflect those of the European Union or the European Education and Culture Executive Agency (EACEA). Neither the European Union nor EACEA can be held responsible for them.

ELENE ders kitabı, özellikle yaşlı yetişkinlere İngilizce öğretmek için tasarlanmış dinamik bir araçtır. Bu yenilikçi ders kitabı, onu son derece etkileşimli ve uyarlanabilir hale getiren çok sayıda kayıt, multimedya materyali ve çevrimiçi erişim içerir. İngilizce öğrenirken ELENE ders kitabını mümkün olan en iyi şekilde kullanmanıza yardımcı olmak için bu bölümde size ipuçları ve tavsiyeler sunacağız.

ELENE ders kitabının temel amacı İngilizce öğrenmekten keyif almanızı, iletişim becerilerinizi geliştirmenizi ve küresel topluma katılmanızı sağlayacak kapsamlı ve etkili bir eğitim kaynağı sağlamaktır.

ELENE ders kitabının etkileşimli ve multimedya niteliği olağanüstü değerine katkıda bulunmaktadır. Dinleme ve telaffuz becerilerinizi geliştirmenize yardımcı olabilecek çok çeşitli ses kayıtları sağlar. Gerçekçi ve pratik dil deneyimlerine dönüşen özgün kayıtlar aracılığıyla çeşitli aksanları, doğal diyalogları ve özgün İngilizceyi dinleyebileceksiniz.

ELENE ders kitabı ayrıca hem basılı hem de çevrimiçi olarak mevcut olan etkileşimli multimedya alıştırmalarını da içerir. Bu dinamik alıştırmalar videolar, fotoğraflar ve kayıtlar gibi çeşitli görsel-işitsel materyallerle etkileşime girmenizi sağlar. ELENE ders kitabı, modern teknolojiyi kullanarak sizi yenilikçi ve ilham verici bir şekilde öğrenme sürecine dahil eder.

ELENE ders kitabının çevrimiçi erişim sunduğunu da belirtmek önemlidir. Böylece ders kitabının materyallerine, alıştırmalarına, sınavlarına ve diğer etkileşimli araçlarına bir e-öğrenme platformu aracılığıyla erişebilirsiniz. Benzersiz tercihlerinize ve programınıza göre öğrenmenize olanak tanıyan bu esneklik sayesinde eğitim materyallerine istediğiniz zaman ve istediğiniz yerden erişebilirsiniz.

İngilizce öğrenmenin en önemli yönlerinden biri, öğrenme hızını özel ihtiyaçlarınıza ve yeteneklerinize göre ayarlamaktır. ELENE ders kitabıyla İngilizcenin geliştirmek istediğiniz belirli yönlerine odaklanarak kendi hızınızda çalışabilirsiniz. Sonuç olarak, öğrenme daha ödüllendirici ve verimli hale gelir.

Dinamik ve etkileşimli yaklaşımı, zengin ses kayıtları, multimedya materyalleri ve öğrenmenin her aşamasında destek sağlayan çevrimiçi erişimiyle ELENE ders kitabı sizin için vazgeçilmez bir araç olma potansiyeline sahiptir. Bu yenilikçi ders kitabını kullanmak, küresel İngilizce dil topluluğuna daha kapsamlı bir şekilde katılmanızı sağlayacaktır.

1- ELENE İngilizce Ders Kitabı Nasıl Kullanılır

ELENE İngilizce ders kitabı, yaşlı yetişkinlerin seyahat amacıyla İngilizce dil becerilerini geliştirmelerine yardımcı olmak için tasarlanmıştır. Bu yenilikçi öğrenme aracı, durumsal öğrenmenin ilkelerini, ihtiyaçlarınıza göre özel olarak tasarlanmış ilgi çekici içerikle birleştirir. Bu bölümde size her ünitedeki bölümlere ilişkin genel bir bakış sunacağız ve bu bölümlerin temel seyahat İngilizcesinde uzmanlaşmanıza nasıl yardımcı olabileceğini açıklayacağız.

Bölüm A: Temel Kelimeler

Her ünite seyahatle ilgili belirli bir konuya odaklanır ve bu temayla ilgili önemli kelimeleri ve cümleleri tanıtır. Yapmak Kelime dağarcığının daha erişilebilir ve akılda kalıcı olması için resimler gibi görsel yardımcılara yer verdik. Kelimeleri görsel ipuçlarıyla ilişkilendirerek, sunulan kelimeleri anlamınızı ve akılda tutmanızı geliştirmeyi amaçlıyoruz.

Bölüm B: Duyabilecekleriniz ve Görebilecekleriniz

Bu bölüm sizi seyahat ederken karşılaşabileceğiniz gerçekçi durumların içine çeker. İçeren egzersizler ve aktiviteler sunar. Ünite bağlamında yaygın olarak duyulan yeni sözcükler, ifadeler ve deyimli ifadeler. Ek olarak, belirli durumlarla ilgili işaretler, uyarılar ve talimatlar bulacaksınız; bunların anlamları ve kullanımları hakkında bilgi sahibi olmanızı sağlayacaktır.

Bölüm C: Söylemeniz veya Sormanız Gerekenler

Seyahat ederken iletişim çok önemlidir ve bu bölüm sizi ilgili bağlamlarda sıklıkla kullanılan ifadeler, deyimler ve ifadelerle donatır. İngilizce dilinin güncel ifadelerini ve deyimlerini bir araya getirerek, seyahatleriniz sırasında anlamlı konuşmalar yapabilmeniz için size pratik araçlar sağlıyoruz. Çeşitli durumlarda kendinizi ifade etme ve başkalarını anlama konusunda kendinizi daha güvende hissedeceksiniz.

Bölüm D: Seçilen Durumlarda Temel Diyaloglar

Dil becerilerinizi daha da geliştirmek için ünitenin konusuyla ilgili günlük senaryolarda geçen diyalog önerilerine yer verdik. Bu diyaloglar özgün konuşmalar için model görevi görerek gerçek iletişimde kelimelerin ve ifadelerin nasıl kullanıldığını anlamınıza yardımcı olur. Bu diyalogları uygulayarak akıcılığınızı geliştirecek ve İngilizceyi günlük etkileşimlerinizde kullanma konusunda güven kazanacaksınız.

Son Adımlar: Etkileşim ve Görüş Alışverişi

Bu bölüm yeni edindiğiniz bilgileri uygulamaya koymanıza olanak tanır. Etkileşimli alıştırmalara katılma, görsel yönlendirmeleri kullanarak anahtar kelimeleri hatırlama ve öğrendiklerinizi uygulama fırsatına sahip olacaksınız. Ayrıca, ünitenin konusuyla ilgili fikirlerinizi ve deneyimlerinizi paylaşmanızı teşvik ederek etkileşimli ve ilgi çekici bir öğrenme ortamını teşvik ediyoruz.

ELENE ders kitabı daha önce açıklanan bölümlere ek olarak bir video sekmesi içerir. Bu, İngilizce dil becerilerinizi geliştirmenize yardımcı olabilecek ek bir materyal kaynağıdır. Bu bölümdeki videolar belirli bir üniteyle tematik olarak ilgilidir ve bilginizi genişletmenize ve gerçek hayattaki durumlarda İngilizce pratik yapmanıza olanak tanır.

Videoları bir öğrenme aracı olarak kullanmanın birçok avantajı vardır. Videolar görsel olarak çekicidir ve dikkatinizi çeker, bu da daha fazla etkileşimi ve öğrenme motivasyonunu teşvik eder. Dinlediğini anlama, vurgulama ve tonlama becerilerinin geliştirilmesine yardımcı olan özgün iletişim durumları, çeşitli aksanlar ve konuşma stilleri sağlarlar.

ELENE Videoları internette mevcut olan farklı kaynaklardan [harici kaynaklar] derlenmiştir. ELENE konsorsiyumu tarafından Yapay Zeka kullanılarak oluşturulan filmlere erişebileceğiniz ELENE OYNATMA LİSTESİ'ni de seçebilirsiniz.

ELENE ders kitabının bir parçası olarak videoları kullanmak, bilginizi genişletmenize ve gerçek hayattaki durumlar bağlamında dil becerilerinizi geliştirmenize olanak tanır. Eğlenceli ve ilgi çekici bir şekilde öğrenmeyi desteklemek için ek materyal ve ilham sağlar. QR kodlarını tarayarak tüm ünitelere ve videolara ulaşabilirsiniz. Bunları kullanmak, indirmek ve yeniden kullanmakta özgürsünüz.

Bu ders kitabı boyunca amacımız, seyahat ederken İngilizceyi etkili bir şekilde kullanmanızı sağlamaktır. Durumlu öğrenme ilkelerini kullanarak size gerçek hayattaki durumları simüle eden dinamik ve sürükleyici bir deneyim sunuyoruz. Bu öğrenme kaynağının güven kazanmanıza, iletişim becerilerinizi geliştirmenize ve seyahat deneyimlerinizi daha keyifli ve ödüllendirici hale getirmenize yardımcı olacağını umuyoruz.

Çeşitli seyahat İngilizcesi konularını birlikte keşfederken heyecan verici bir öğrenme yolculuğuna çıkmaya hazır olun!

2- ELENE e-Öğrenme Platformu Nasıl Kullanılır

ELENE e-öğrenme platformunun kullanımı basittir. Platformdan en iyi şekilde nasıl yararlanabileceğinizi anlamana yardımcı olacak bazı adımlar şunlardır:

Kayıt ve giriş

ELENE platformuna kaydolarak ve bir kullanıcı hesabı oluşturarak başlayın. Kayıt işlemi tamamlandıktan sonra size özel ID ve şifreniz ile giriş yapabilirsiniz.

Ders seçimi

Giriş yaptığınızda mevcut kursların bir listesini göreceksiniz. Seçeneklere göz atabilir ve ihtiyaçlarınızı ve dil seviyenizi en iyi karşılayana seçebilirsiniz.

Kurs navigasyonu

Bir kurs seçtikten sonra bölümlere ve tematik birimlere bölünmüş kurs yapısını görebileceksiniz. Her bölüme ismine veya numarasına tıklayarak ulaşılabilir. Kurs içerisinde PDF dosyaları, videolar veya alıştırmalar gibi ilave materyaller olup olmadığını kontrol edin.

Materyallerle çalışma

Her tematik üniteye metinler, ses kayıtları, videolar ve alıştırmalar gibi çeşitli materyallere erişebileceksiniz. Bu materyaller dil becerilerinizi geliştirmenize yardımcı olabilir. Metinleri okuyabilir, kayıtları dinleyebilir, videoları izleyebilir ve konuyla ilgili etkinliklere katılabilirsiniz.

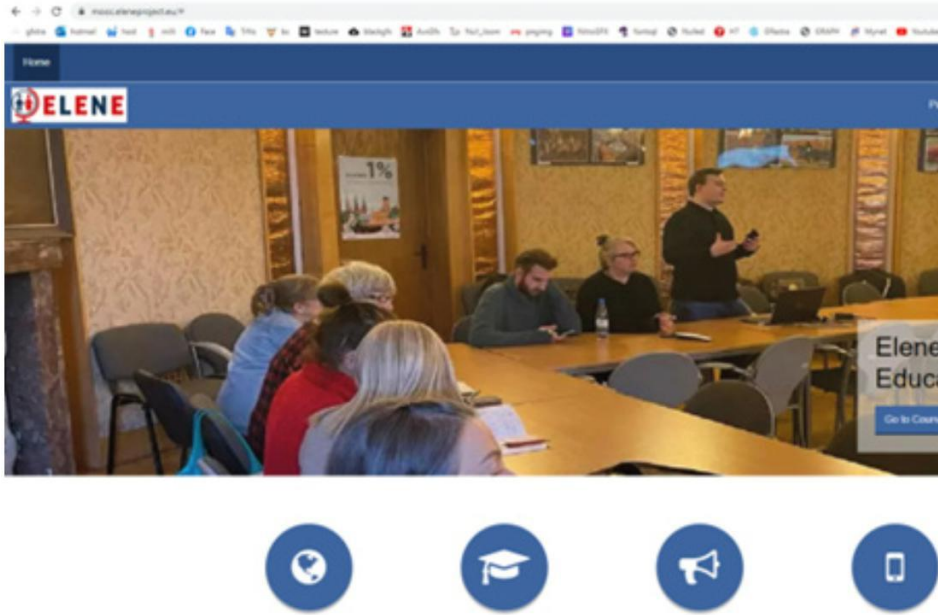
İlerlemeyi izleme

ELENE platformu öğrenme sürecinizi takip etmenize olanak sağlar. Hangi konu ünitelerini tamamlayıp hangilerinin kaldığını görebilirsiniz. Ayrıca, edindiğiniz becerileri değerlendirmenize yardımcı olmak için tüm kurslarda sınavlar ve testler mevcuttur.

İletişim

Herhangi bir sorunuz varsa veya yardıma ihtiyacınız varsa ELENE platformu diğer kurs katılımcıları veya öğretmenleriyle iletişim kurmanıza olanak tanır. Tartışma forumları, sohbet veya dahili posta gibi mevcut iletişim araçlarını kullanabilirsiniz.

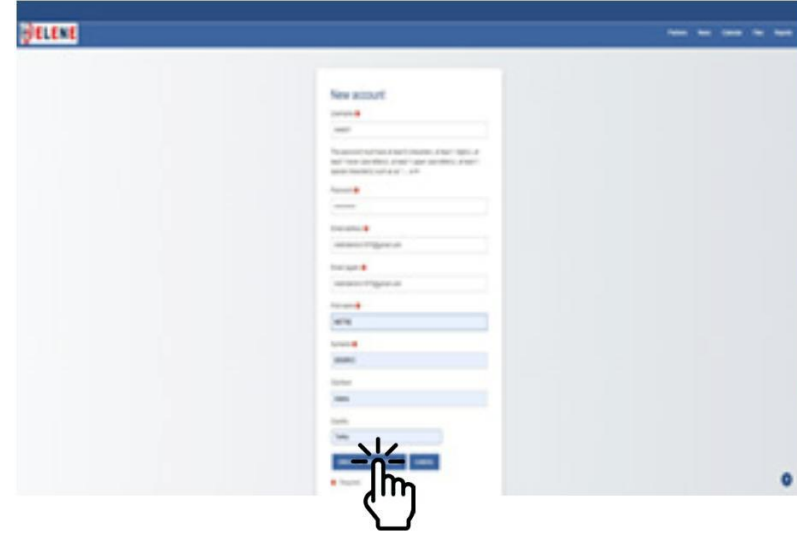
ELENE e-öğrenme platformunun öğreniminizi tercihlerinize ve hızınıza göre özelleştirmenize olanak sağlayacak şekilde tasarlandığını unutmayın. Çeşitli multimedya ve araçları kullanarak istediğiniz yerde ve zamanda öğrenebilirsiniz. Dil becerilerinizi geliştirmek ve İngilizce öğrenme hedeflerinize ulaşmak için bu platformu kullanabilirsiniz.



- Platformdaki ELENE kurslarına katılmak için internet tarayıcınızın adres çubuğuna <https://mooc.eleproject.eu> ' yazın.

- Zaten bir hesabınız varsa kullanıcı adınız ve şifrenizle giriş yapabilirsiniz; aksi takdirde yeni bir hesap oluşturabilirsiniz.

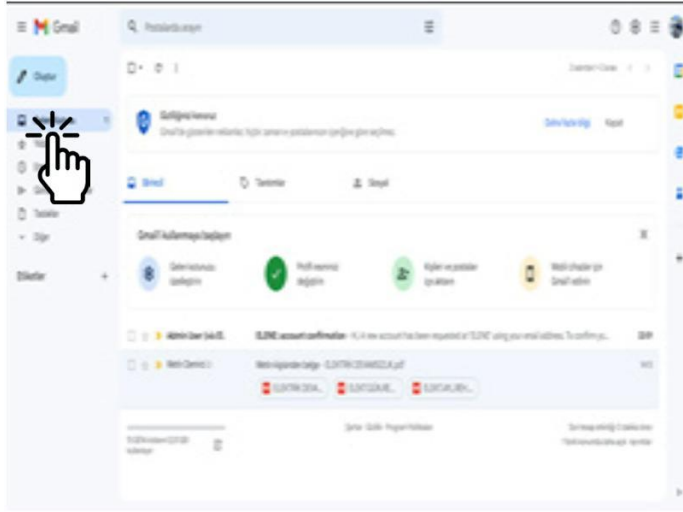




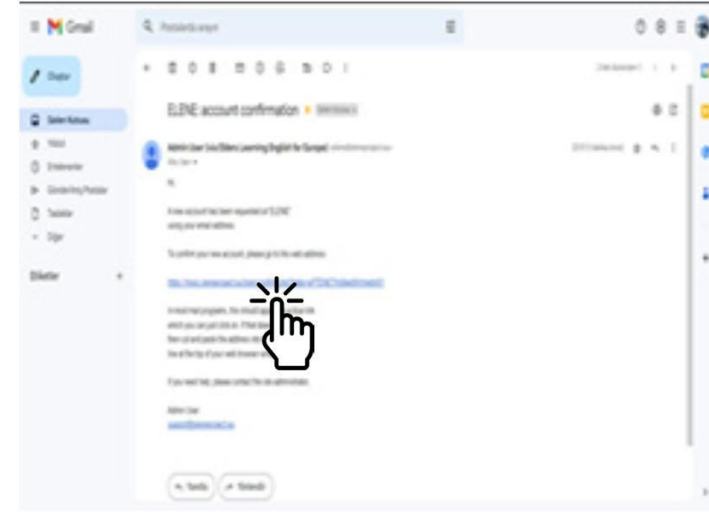
- Yeni hesap oluşturmak için gerekli alanları uygun şekilde doldurun ve 'yeni hesap oluştur' butonuna tıklayın.



- Hesabınızı oluşturduktan sonra 'devam' butonuna tıklayın.



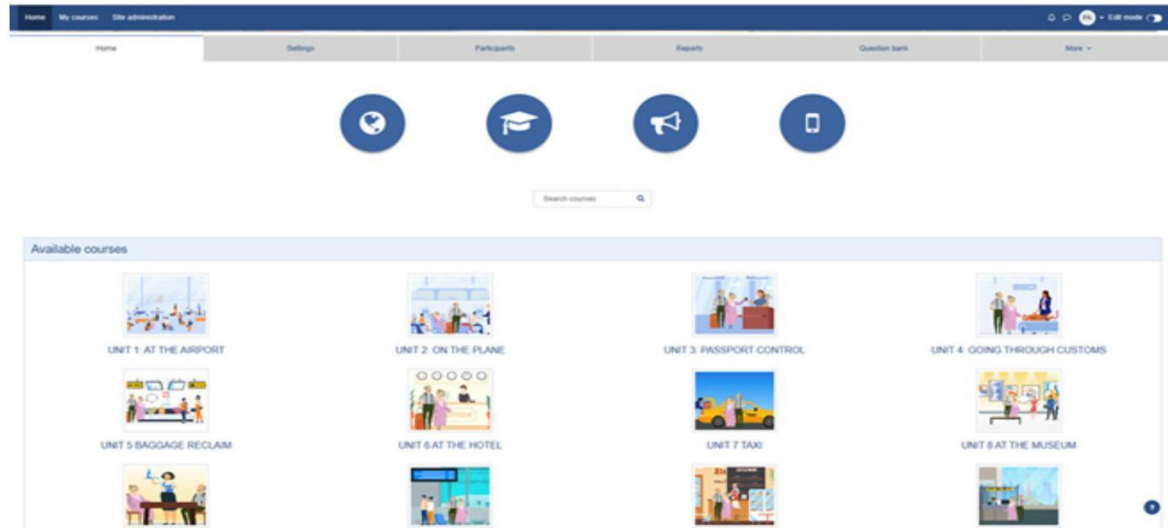
- ELENE e-akademiden e-posta hesabınıza aktivasyon e-postası gönderilecektir.



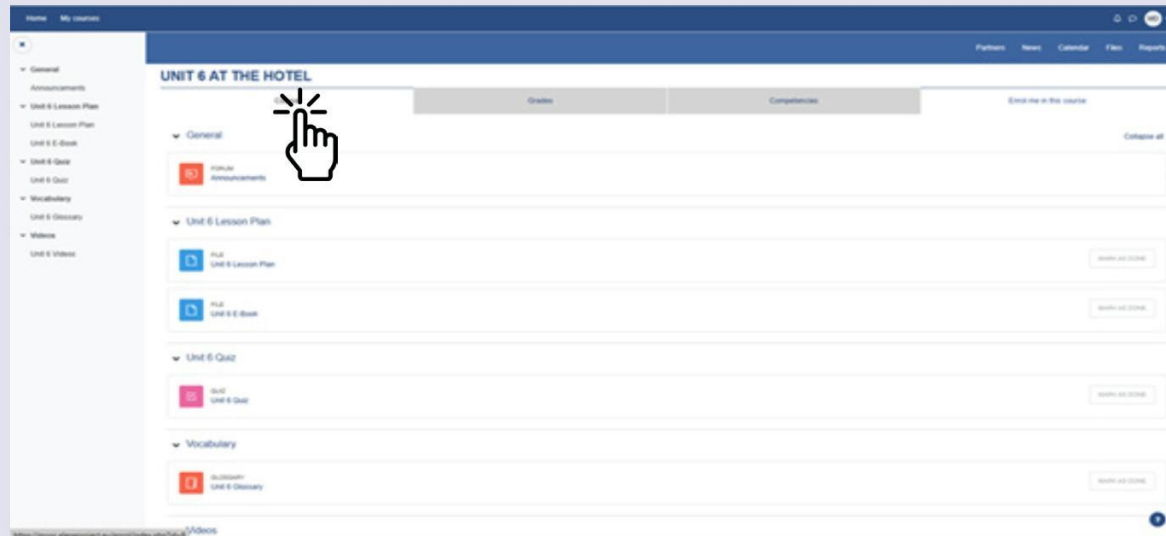
- E-postadaki aktivasyon bağlantısına tıklayın.



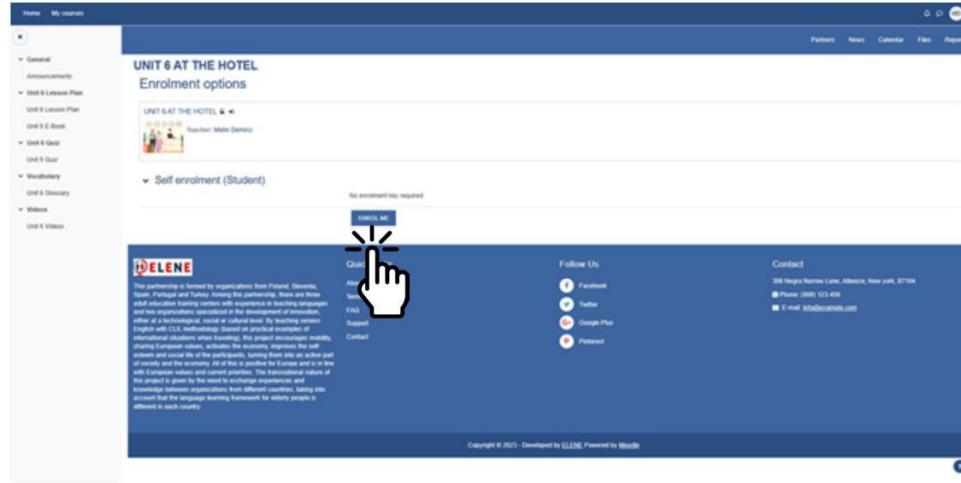
- Kayıt tamamlandığında bu sayfa görünecektir.



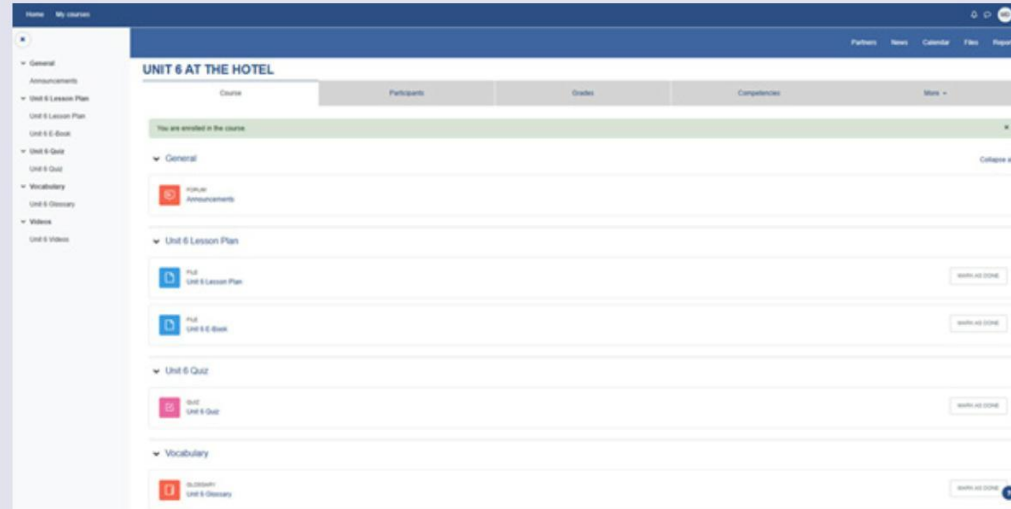
- Giriş yaptığınızda ders listesinin yanı sıra kontrol panelinizi de göreceksiniz.



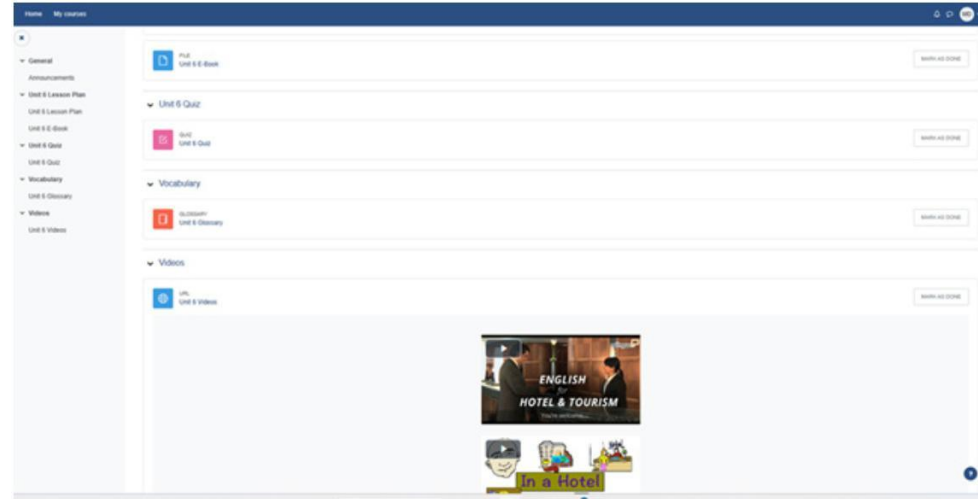
- Ders detaylarını görüntülemek için ders bağlantısına tıklayın.



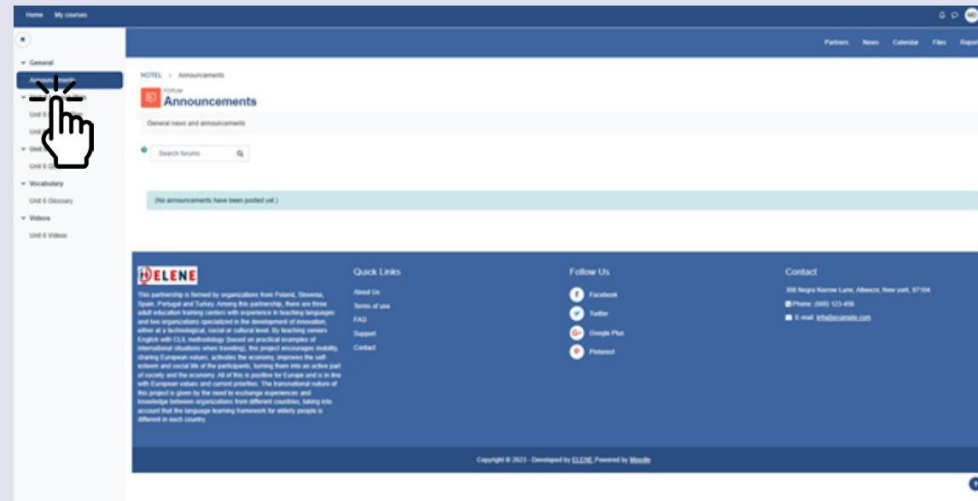
- Kursa katılmak için beni kaydet butonuna tıklayın.



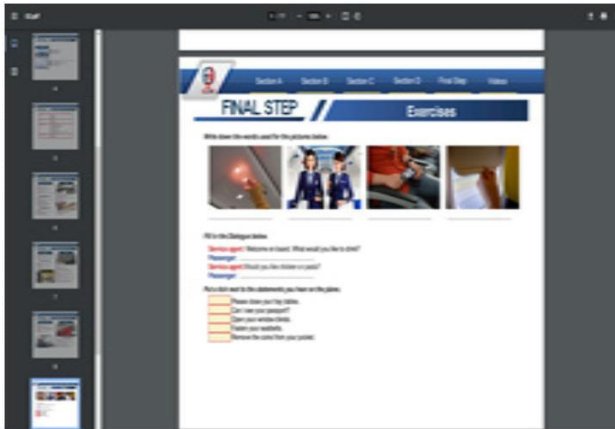
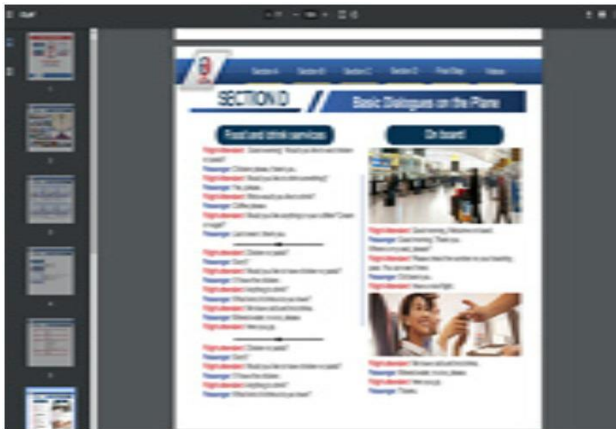
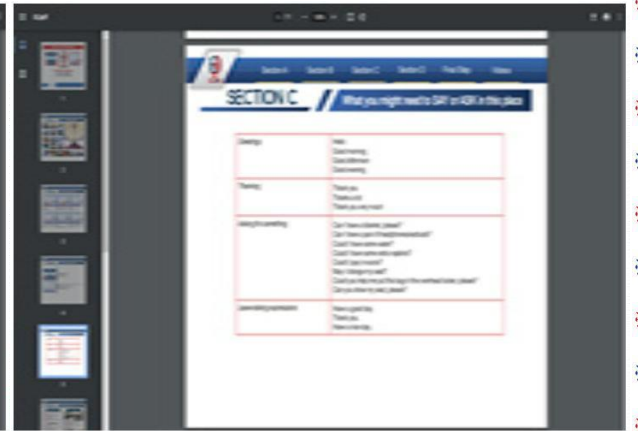
- Derse katıldığınızda ders detaylarını görebileceğiniz bir sayfa açılır.



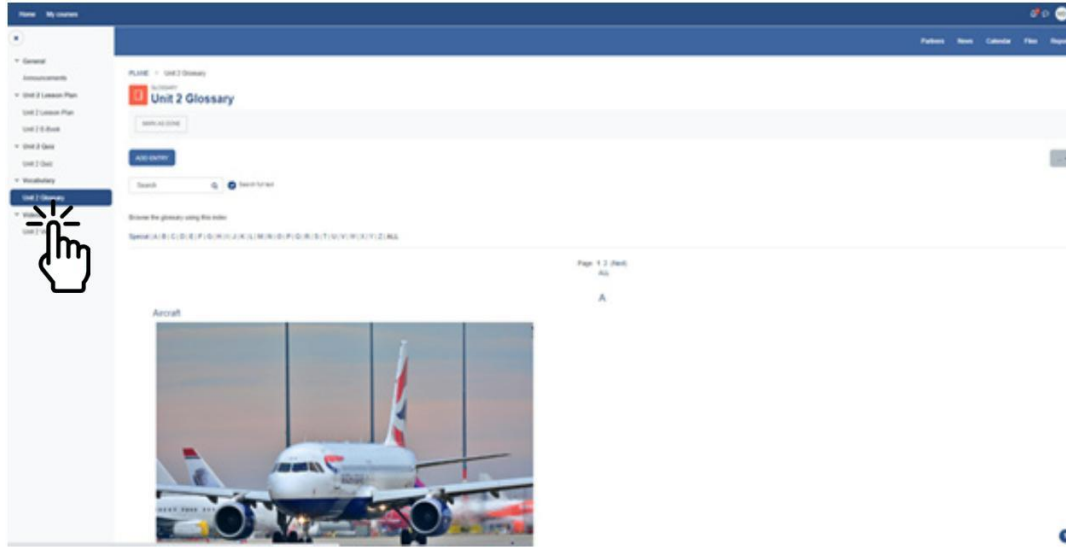
- Derse katıldığınızda ders detaylarını görebileceğiniz bir sayfa açılır.



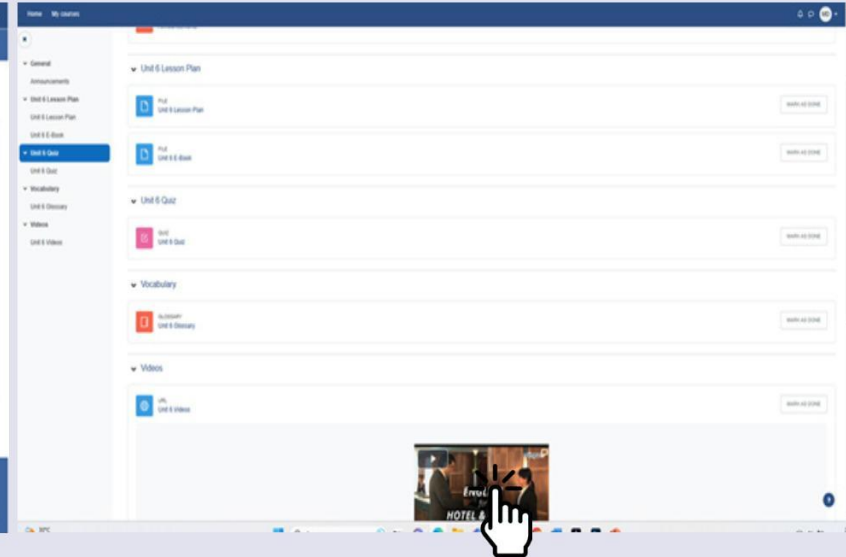
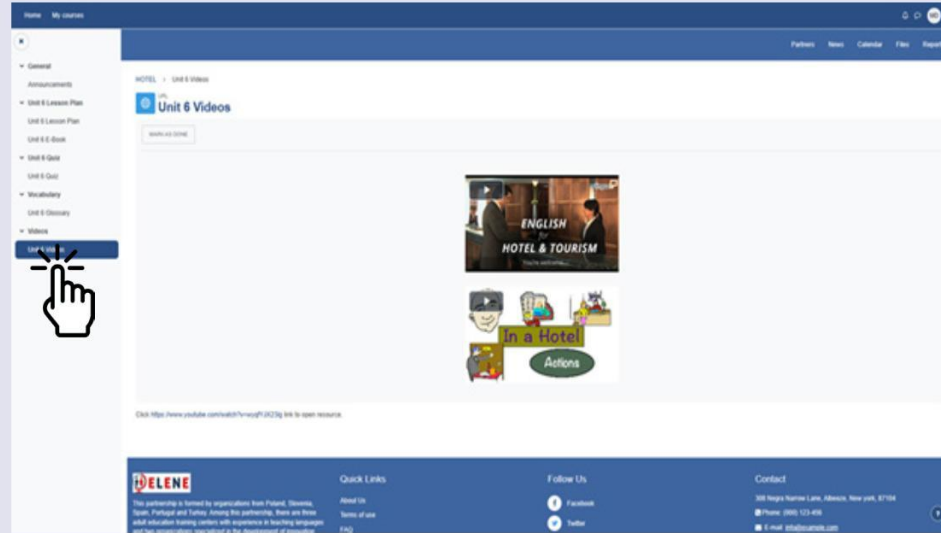
- “Duyurular” kısmına tıklarsanız dersle ilgili duyuruları göreceksiniz.



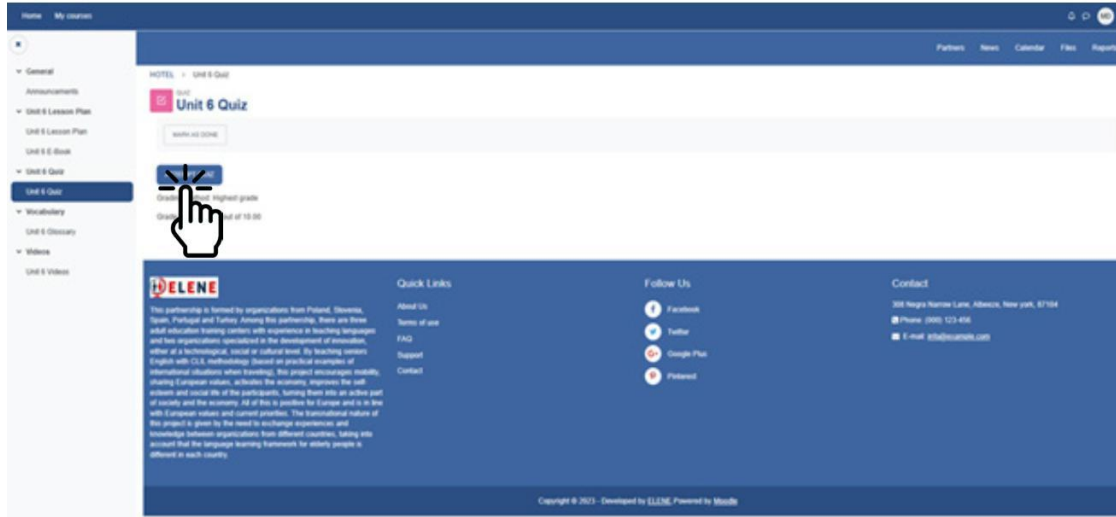
● Bu bölüm ders içeriğini gösterir.



- “Sözlük” bölümünde görsel yardımcılarının yanı sıra temayla ilgili anahtar kelime ve cümleleri görebilirsiniz.

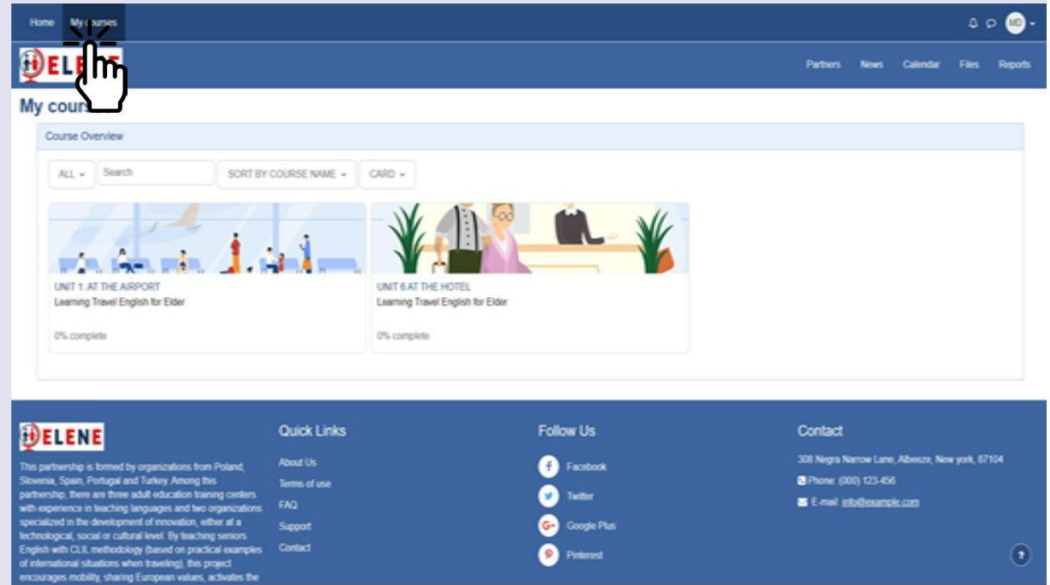


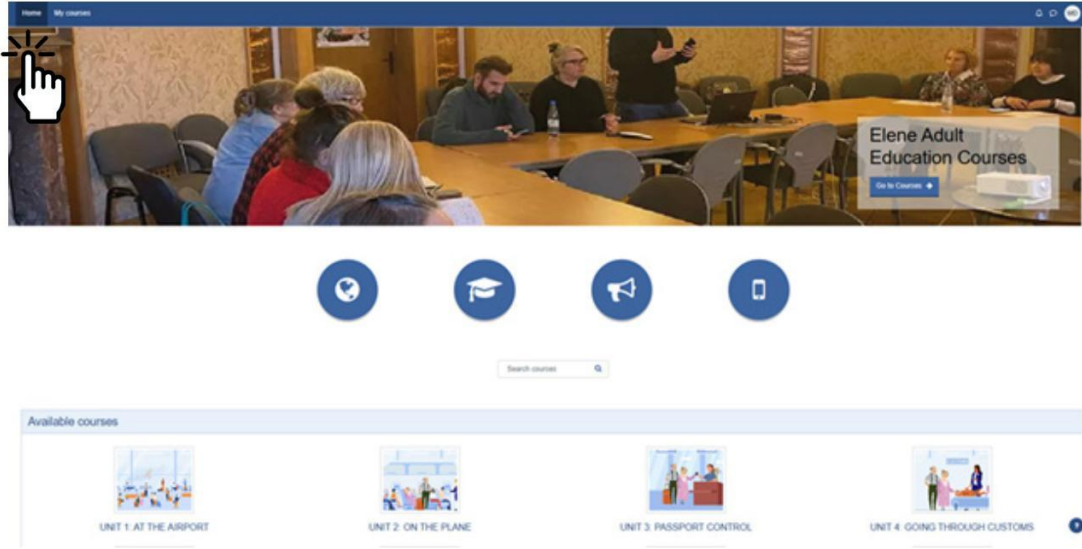
- Bu bölümde videoları izleyebilirsiniz.



- İlgili üniteye ait ders içeriğini tamamladığınızda “Quiz” bölümüne geçebilirsiniz. Teste tıklayın ve soruları cevaplayın.

- “Derslerim” butonuna tıkladığınızda tamamladığınız dersler listelenir.





- “Ana Sayfa” butonuna tıkladığınızda bileşenleri kendi sayfanızda görebileceksiniz.

3 - ELENE Etkileşimli PDF Nasıl Kullanılır

İstediğiniz zaman erişebilmeniz için PDF'yi bilgisayarınıza veya dizüstü bilgisayarınıza kaydederek başlayabilirsiniz.

Özellikle telaffuz kayıtlarını İngilizce olarak oynatmak istiyorsanız PDF dosyasını tam ekran modunda açmamanızı öneririz.

Ek ders üniteleri indirmek istiyorsanız ek materyallere erişim sağlamak için 'Elene Kursu' etiketli QR kodunu tarayın.

Kursla ilgili bazı videoları izlemek istiyorsanız çeşitli video içeriklerini bulmak için 'Elene Oynatma Listesi' etiketli QR kodunu tarayın.

“ELENE - Durumlu İngilizce”nin etkileşimli PDF'lerinin keyfini çıkarabilir ve bu basit adımları izleyerek eğitim potansiyellerini en üst düzeye çıkarabilirsiniz.

Tam Ekran Görünümü “ELENE etkileşimli pdf

“ELENE Etkileşimli PDF”yi etkili bir şekilde kullanmak için aşağıdaki talimatları izleyin.

Öncelikle PDF'yi bilgisayarınıza veya dizüstü bilgisayarınıza kaydedin, böylece ona istediğiniz zaman erişebilir ve kullanabilirsiniz. Özellikle telaffuz kayıtlarını İngilizce olarak oynatmak istiyorsanız PDF dosyasını tam ekran modunda açmamanızı öneririz. Bu, dosyada bulunan çeşitli işlevleri ve seçenekleri kolaylıkla kullanmanıza olanak tanır.

Ek ders üniteleri indirmek istiyorsanız ‘Elene Kursu’ etiketli QR kodunu arayın ve akıllı telefonunuzun QR kod tarama uygulamasıyla tarayın. Bu, ek materyallere erişmenizi sağlayacak ve dil bilginizi genişletmenize olanak sağlayacaktır.

'Elene Oynatma Listesi' etiketli QR kodunu taradığınızda sizi derslerle ilgili çeşitli video içeriklerinin bulunduğu bir sayfaya yönlendirirsiniz. Bu, çok çeşitli videolar bulmanıza ve bunları öğrenme deneyiminizi zenginleştirmek için kullanmanıza olanak tanır.

ELENE etkileşimli PDF'lerini kullanmanın İngilizce öğrenmeyi daha rahat ve esnek hale getirdiğini unutmayın. Öğrenme potansiyelinizi en üst düzeye çıkarmak ve dil becerilerinizi geliştirmek için bu önerilere uymalısınız.

ELENE etkileşimli pdf'inin kullanımına ilişkin bazı talimatlar burada verilmiştir.

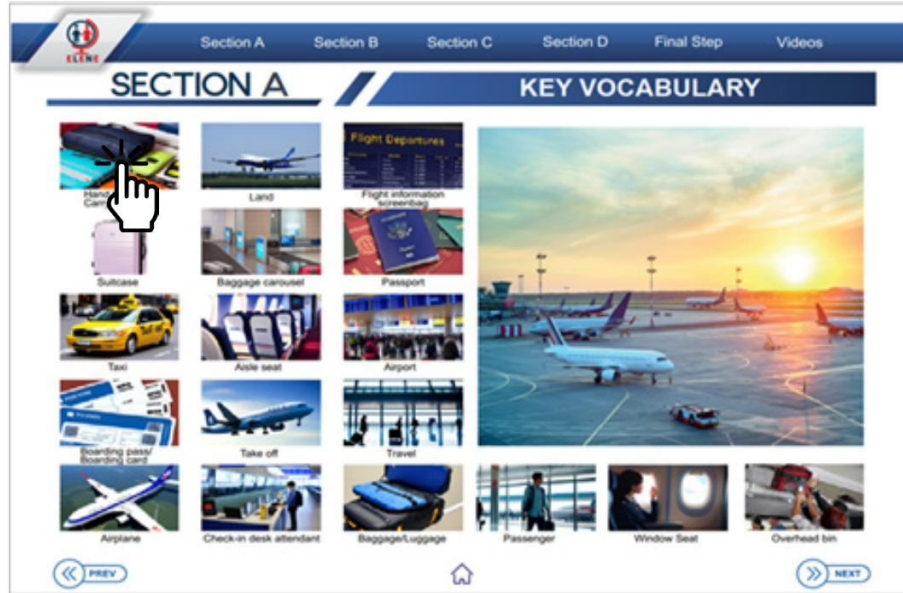


unit1_interactive.pdf

- Üniteye iki kez tıklayın.



- Daha sonra « START » butonunu tıklayın



- A Bölümündeki görsellere tıkladığınızda telaffuzlarını duyabileceksiniz.



- B Bölümündeki görsellere tıklayarak ifadeleri dinleyebilirsiniz.

Section A Section B Section C Section D Final Step Videos

SECTION C

What you might need to SAY or ASK in this place

Greetings	Good Morning Hello! Good afternoon
Thanks	Thank you! Thanks a lot! Thank you very much
Asking a question	Can I ask a question? May I ask something?
Asking questions about your flight	Excuse me, where is the Turkish Airlines check-in desk? Is the flight on time? Is there a delay for my flight? Where is gate 2B?
Asking questions at the check-in desk	How many bags can I check? Will my luggage go straight through, or do I need to pick it up in Istanbul? How much is extra baggage cost? Please mark this bag as fragile.
Leave-taking expressions	Have a good day. Thank you. Have a nice day.

PREV NEXT

- İlgili durumda ihtiyaç duyacağınız ifadeleri dinlemek için C Bölümündeki tablonun solundaki başlıklara tıklayın.

Section A Section B Section C Section D Final Step Videos

SECTION D

Basic Dialogues at the Airport

Check-in Desk Security

Service agent: Good morning. Can I have your ticket, please?
Passenger: Good morning. Here you are.
Service agent: Would you like a window or an aisle seat?
Passenger: An aisle seat, please.
Service agent: Do you have any baggage?
Passenger: Yes, this suitcase and this carry-on bag.
Service agent: Here's your boarding pass. Have a nice flight.
Passenger: Thank you.

Agent: Good afternoon! Where are you flying to today?
Passenger: Istanbul.
Agent: May I have your passport, please?
Passenger: Here you go.
Agent: Are you checking any bags?
Passenger: Just this one.
Agent: Okay, please place your bag on the scales.
Passenger: I have a stopover in Istanbul – do I need to pick up my luggage there?

Security officer: Next!
Passenger: Here's my ticket.
Security officer: Please step to the left.
Passenger: (steps, beep, beep)
Security officer: Please step to the right.
Passenger: Certainly.
Security officer: Do you have anything to declare?
Passenger: No, but I have some duty-free.
Security officer: Excellent. No need to declare anything. Just walk through the scanner and you're good to go.
Passenger: Thank you. Have a nice day.

Customs official: Good morning. Do you have anything to declare?
Passenger: (in not sure, I have two bottles of whiskey. Do I need to declare that?
Customs official: No, you can have up to 2 quarts.
Passenger: Great!
Customs official: Have you brought any food into the country?
Passenger: Just some cheese I bought in France.
Customs official: I'm afraid I'll have to take that.
Passenger: Why? It's just some cheese.
Customs official: Unfortunately, you are not allowed to bring cheese into the country. I'm sorry.
Passenger: Okay. Here you are.
Customs official: Thank you. Anything else?
Passenger: I bought a T-shirt for my daughter.
Customs official: That's fine. Have a nice day.
Passenger: Yes, too.

Passport official: Good morning. Can I see your passport?
Passenger: Here you are.
Passport official: Thank you very much. Are you a tourist here or are you here on business?
Passenger: I'm a tourist.
Passport official: That's fine. Have a pleasant stay.
Passenger: Thank you.

PREV NEXT

- Dil becerilerinizi daha da geliştirmek için Bölüm D'de seçilen durumla ilgili temel diyalogları okuyarak pratik yapabilirsiniz.

Section A Section B Section C Section D Final Step Videos

FINAL STEP Exercises

Write down the words used for the pictures below.

Fill in the Dialogue below.

Service agent: Good morning. Can I have your ticket, please?
 Passenger: _____
 Service agent: Would you like a window or an aisle seat?
 Passenger: _____

Put a tick next to the statements you say or hear at the security or check-in

☐ Please step through the scanner.
☐ Would you like tea or coffee?
☐ I would like to have a window seat, please.
☐ Can I have the bill, please?
☐ Put your keys in this bin and walk through the scanner again.

Section A Section B Section C Section D Final Step Videos

FINAL STEP Exercises

Write down the words used for the pictures below.

Fill in the Dialogue below.

Service agent: Good morning. Can I have your ticket, please?
 Passenger: _____
 Service agent: Would you like a window or an aisle seat?
 Passenger: _____

Put a tick next to the statements you say or hear at the security or check-in

☐ Please step through the scanner.
☐ Would you like tea or coffee?
☐ I would like to have a window seat, please.
☐ Can I have the bill, please?
☐ Put your keys in this bin and walk through the scanner again.

- Cevabı metin kutusuna yazın ve ardından cevabı görmek için onay işaretine (✓) tıklayın. Metin kutusu çarpı işareti (X) tıklatılarak temizlenebilir.

Section A Section B Section C Section D Final Step Videos

FINAL STEP Exercises

Write down the words used for the pictures below.

Fill in the Dialogue below.

Service agent: Good morning. Can I have your ticket, please?
 Passenger: _____
 Service agent: Would you like a window or an aisle seat?
 Passenger: _____

Put a tick next to the statements you say or hear at the security or check-in

☐ Please step through the scanner.
☐ Would you like tea or coffee?
☐ I would like to have a window seat, please.
☐ Can I have the bill, please?
☐ Put your keys in this bin and walk through the scanner again.

Section A Section B Section C Section D Final Step Videos

FINAL STEP Exercises

Write down the words used for the pictures below.

Fill in the Dialogue below.

Service agent: Good morning. Can I have your ticket, please?
 Passenger: _____
 Service agent: Would you like a window or an aisle seat?
 Passenger: _____

Put a tick next to the statements you say or hear at the security or check-in

☐ Please step through the scanner.
☐ Would you like tea or coffee?
☐ I would like to have a window seat, please.
☐ Can I have the bill, please?
☐ Put your keys in this bin and walk through the scanner again.

- Cevabı metin kutusuna yazın ve ardından cevabı görmek için onay işaretine (✓) tıklayın. Metin kutusu çarpı işareti (X) tıklatılarak temizlenebilir.

Section A Section B Section C Section D Final Step Videos

FINAL STEP Exercises

Write down the words used for the pictures below.

Fill in the Dialogue below.

Service agent: Good morning. Can I have your ticket, please?
 Passenger: _____
 Service agent: Would you like a window or an aisle seat?
 Passenger: _____

Put a tick next to the statements you say or hear at the security or check-in.

☒ Please step through the scanner.
☒ Would you like tea or coffee?
☒ I would like to have a window seat, please.
☒ Can I have the bag, please?
☒ Put your keys in this bin and walk through the scanner again.

Fill in the Dialogue below.

Service agent: Good morning. Can I have your ticket, please?
 Passenger: _____
 Service agent: Would you like a window or an aisle seat?
 Passenger: _____

Put a tick next to the statements you say or hear at the security or check-in.

☒ Please step through the scanner.
☒ Would you like tea or coffee?
☒ I would like to have a window seat, please.
☒ Can I have the bag, please?
☒ Put your keys in this bin and walk through the scanner again.

- Doğru olduğunu düşündüğünüz ifadeyi işaretleyin ve ardından cevapları görmek için sağdaki onay işareti düğmesine tıklayın.

Section A Section B Section C Section D Final Step Videos

FINAL STEP Exercises

Dialogue at the airport: Elire and Erasmus are at the airport check-in desk. Erasmus is talking to the check-in desk attendant.

Fill in the blanks with the most appropriate option.

a) Are you checking any bags?
 b) Ticket
 c) Passport
 d) Boarding passes
 e) Do you want a window or an aisle seat?
 f) Where are you flying to?

Service agent: Good morning. Can I have your ticket, please?
 Erasmus: Istanbul.
 Service agent: May I have your passport, please?
 Erasmus: Here you go.
 Service agent: Just this bag?
 Erasmus: Yes, I have a stopover in London.
 Service agent: No, it's go straight through.
 Erasmus: Thank you.

Put a tick next to the statements you say or hear at the security or check-in.

☒ Please step through the scanner.
☒ Would you like tea or coffee?
☒ I would like to have a window seat, please.
☒ Can I have the bag, please?
☒ Put your keys in this bin and walk through the scanner again.

Fill in the Dialogue below.

Service agent: Good morning. Can I have your ticket, please?
 Erasmus: Istanbul.
 Service agent: May I have your passport, please?
 Erasmus: Here you go.
 Service agent: Just this bag?
 Erasmus: Yes, I have a stopover in London.
 Service agent: No, it's go straight through.
 Erasmus: Thank you.

Put a tick next to the statements you say or hear at the security or check-in.

☒ Please step through the scanner.
☒ Would you like tea or coffee?
☒ I would like to have a window seat, please.
☒ Can I have the bag, please?
☒ Put your keys in this bin and walk through the scanner again.

- Açılır metin kutusundan yanıtları tıklayıp seçebilirsiniz. Doğru cevabı görmek için sağ alttaki onay işareti butonuna tıklayın.



- QR kodlarını tarayarak tüm ünitelere ve videolara ulaşabilirsiniz. Bunları kullanmak, indirmek ve yeniden kullanmakta özgürsünüz.

4 - ELENE Uygulama Nasıl Kullanılır

Detaylar ve özellikleri

ELENE İngilizce öğrenme uygulaması, dil becerilerini geliştirmek isteyen herkes için benzersizdir. Kullanıcı ihtiyaçlarına göre derecelere ve öğrenmeye izin veren çeşitli birimlerden oluşur.

Uygulama, "içine dalarak öğren" kuralını kullanıyor; bu, kullanıcı her yönden İngilizce'yle entegre olurken, kendisi bilmeseydi bile yabancı bir dili benimsemesi ve öğrenmesi için zihnini kandıracağı anlamına geliyor. Genellikle insanlar tarafından yeni şeyler öğrenmek için kullanılır, kendinizi öğrenmek istediğiniz şeylerle çevreleyerek beyninizi yeni bilgilere uyum sağlamaya koşulsuz olarak zorlarsınız.

Her bölümün başında dilbilgisi, yazım ve telaffuz kurallarına ilişkin en önemli konuları tartıştığımız teorik bir bölüm bulunmaktadır. Daha sonra belirli bir konuyla ilgili en önemli kelime ve cümleleri sunduğumuz, ses dosyasını dinlemenin mümkün olduğu kelime bilgisi kısmına geçeceğiz. "Video" uygulamasındaki kelimeleri veya durumu anlamakta hala sorun yaşıyorsanız kelime öğrenmedeki video dosyalarını oynatın.

Uygulamamızın önemli bir unsuru derslerdeki ve sınavlardaki diyaloglardır.

Her bölümde temalara göre ayrı ayrı bölümler yer alıyor, herhangi bir bölümde bilginizi test edebilir, sınavlarla becerilerinizi test edebilir ve kategorilerin kelime bilgisini anlayabilirsiniz. Her sınavdan sonra bir puan alır ve böylece verilen kriterleri nasıl kontrol ettiğinizi bilirsiniz. Bütün bunlar programımızla İngilizce öğrenmeyi çok daha kolay ve etkili hale getiriyor.

PDF çözümünde derslere özel hazırlanmış, özel temalı PDF'ler bulunmaktadır.

Tüm yöntemler erişilebilir ve ustalaşmak için kullanışlıdır ve yardım ve destek zamanı ölçülebilir sonuçlar getirir. Uygulamamız sadece İngilizce öğrenmek için bir araç değil, aynı zamanda kişisel gelişimin bir yoludur.

Uygulama "içine dalarak öğren" kuralını kullanıyor.

Uygulama, mevcut kullanıcının aşağıda bahsedilenlerle ilgili bilmesi gereken her şeyi öğrenmesi için kişiselleştirilmiştir:

* hangi dersler bitti

* hangi sınavlar bitti

*X Y Z hakkında bilgi nasıl bulunur

Öğrendiğiniz tüm bilgileri daha iyi hatırlamak için dinleyerek, izleyerek, okuyarak ve öğrenirken daha fazla duyu kullanarak öğrenin.

Kullanılan teknolojiler

Metinden konuşmaya - Bilgi kartları söz konusu olduğunda, kelimeleri okumanıza ve dinlemenize olanak tanır. Kullanıcının yeni öğrenilen kelimeleri nasıl telaffuz edeceğini bilmesi İngilizce öğrenirken özellikle faydalıdır.

webView - sayfaları görüntülemenizi sağlar, bizim durumumuzda diyaloglu videoları göstermek için kullanılır.


Paylaşılan tercihler - dil veya kullanıcı verileri gibi bilgilerin ön belleği. Uygulamanın mevcut kullanıcılar için daha kişiselleştirilmiş hissetmesini sağlamak için kullanılır.

Çeviri - seçilen dile bağlı olarak dize çevirileri. Kelimelerin İngilizceden kullanıcının ana diline çevrilmesine olanak tanır, böylece belirli bir kelimeyi bilmediği durumlarda kelimeleri anlayabilir.

Uygulamaya genel bir bakış

Ana ekran

İlk ekrandaki öğeler



Ana ekranda (hoşgeldiniz sayfası) "Elene'ye Hoş Geldiniz" yazısı ile uygulamayla tanışıyoruz, burada logoyu ve ayrıca Elene'nin logosunu bulabiliriz. Alt kısımda projenin tüm ortaklarını bulabiliriz.

Sağ üst köşede bir çeviri butonumuz var. Kullanıcının anlamadığı durumda kelimeleri İngilizce'den geri çevirmek için kullanıcının ana dilini seçmek için kullanılır.

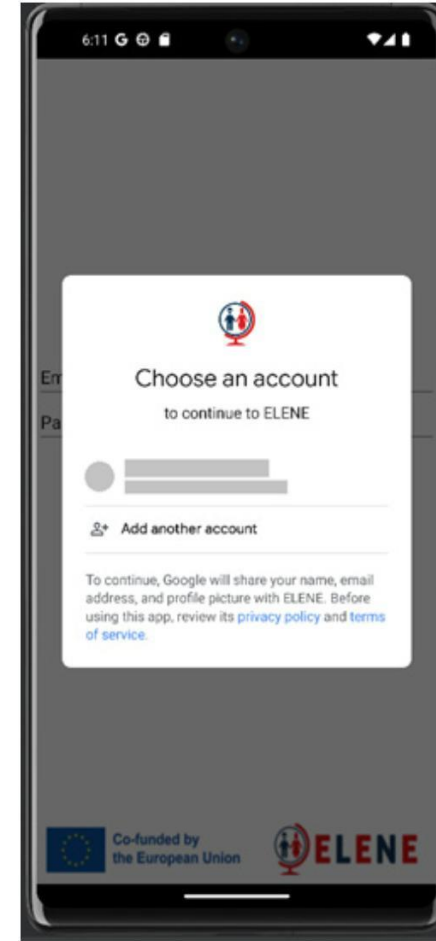

Ekranın ortasında uygulamanın ana menüsüne girmeyi sağlayan "Başlat" butonu, onun altında ise kullanıcıya giriş yapabileceği giriş bölümünü sağlayan "Giriş Yap" butonu yer alıyor. Son buton ise "Gizlilik" Politika", kullanıcıyı uygulama gizliliğinden neler bekleyebileceği konusunda bilgilendirmek amacıyla uygulama, kullanıcı verileri ve yasalar hakkında bilgiler içerir.

Tüm düğmelerin altında, kullanıcıyı seçilene kadar karşılama ekranında engelleyen bir onay kutusu vardır, kullanıcının gizlilik politikasını kabul etmeden daha fazla ilerlemesine izin verilmez.

Ana ekranın farklı durumları

Kullanıcı gizlilik politikasını kabul etmediği için engellendi (görüntünün alt kısmında bildirim)

Kullanıcıya göre ana dilin seçilmesi

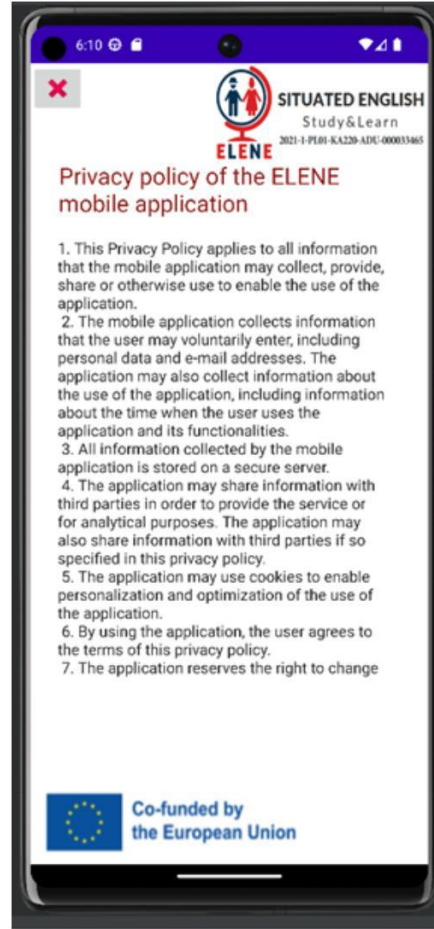


Application Overview

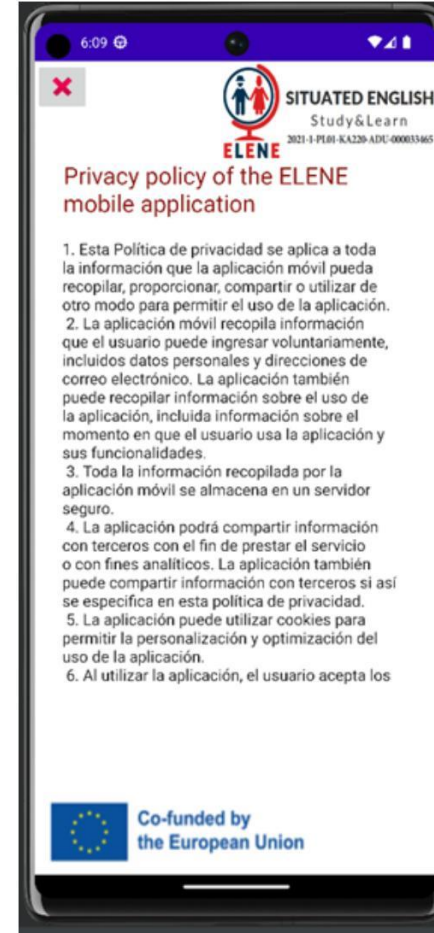
Gizlilik politikası ekranı

Bu ekran kullanıcıya aşağıdaki bilgileri tanıtır.

- Proje kimliği (üstte)
- Avrupa Birliği'nin kurucu ortağı hakkında bilgi (altta)
- Ortada ise seçilen dilde gizlilik politikası yer alır



İngilizce'de gizlilik politikası

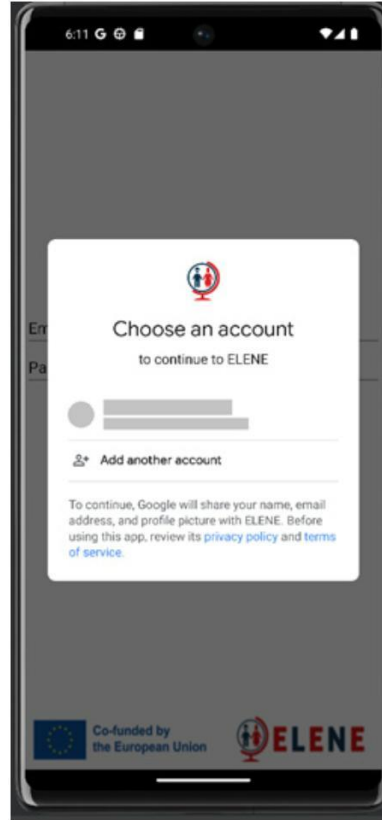
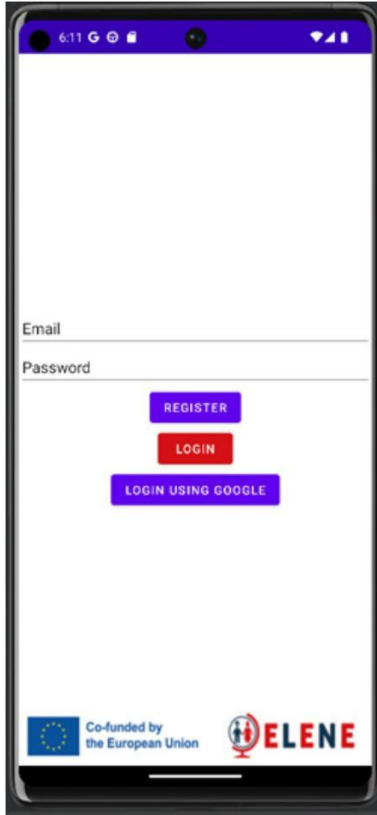


Seçilen ana dilde gizlilik politikası

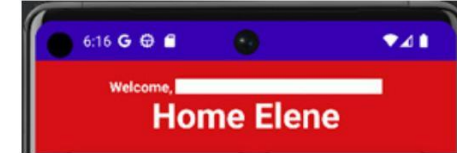
Kayıt ekranı

Giriş ekranı, bir Google hesabı kullanarak veya e-posta ve şifreyle giriş yapmak için kullanılır. Kullanıcı verilerini buluta kaydetmek için kullanılır, böylece kullanıcı telefonunu değiştirirse ve yeni bir telefonla oturum açarsa tüm verileri buluttan geri getirebilir.

Üst orta kısımda uygulamaya giriş yapmak için e-posta ve şifre yöntemlerini kullanabileceğimiz alanımız bulunmaktadır. Bunun altında E-posta ve şifre yöntemini kullanarak kaydolmak için bir kayıt düğmesi bulabiliriz, bunun altında böyle bir yöntemi kullanarak oturum açmak için bir düğme bulunur. Sonunda, Google hesabıyla giriş yapmak için bir düğmemiz var. Alt kısımda hem projenin hem de uygulamanın Kurucu Ortağı ve logosu hakkında bilgi bulabiliriz.




- Oturum açtıktan sonra kullanıcı, e-posta gibi kullanıcı ayrıntılarını içeren kişiselleştirilmiş bir hoş geldiniz mesajla ana menü bölümüne taşınacaktır.



Ana menü ekran Ögelerin tanımı

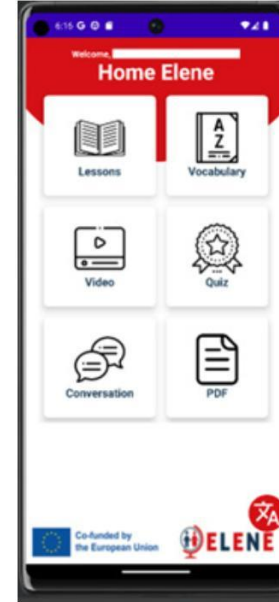
Ana menünün üst kısmında kişiselleştirilmiş mesajları karşılıyoruz, altında ise Kurucu Ortak ve logo yer alıyor.



Sağ altta, çeviri sembolü olan bir buton buluyoruz, Hızlı Çeviri dediğimiz bir şeyi kullanmak için kullanılıyor. Ortada, içinde keşfedilecek farklı içeriklere sahip 5 başlık bulabiliriz. Başlıklar şunlardır:

- Ders - ELENE projesindeki PDF kartı içeriğine dayalı olarak önceden hazırlanmış dersler
- Kelime Bilgisi - kelimeye göre kelimeler ve görsellerin yanı sıra kelimenin telaffuzuna alışmak için okuma.
- Video - İngilizce kelimeler ve cümleler içeren, çok güzel animasyonlu ve kullanıcı dostu kısa filmler.
- Sınav - seçilen konulardaki mevcut bilginizi kontrol etmek için küçük testlerin bulunduğu bölüm
- Konuşma - Farklı durumlardaki tipik kullanıcı etkileşimlerini öğrenebilmeniz için konuşma örneklerini burada bulabilirsiniz.

Hızlı tercüme



Hızlı tercüme butonuna bastıktan sonra İngilizce isimler ana dile çevrilir. Hızlı Tercüme, ekrandaki kelimeleri kullanıcının ana diline çevirmek için kullanılır.

Çeviri kalıcı değildir ve yalnızca kullanıcı parmağını ekrandan kaldırıncaya kadar çalışır; bu, kullanıcıyı İngilizceye dalmaya ve çeviriyi yalnızca kullanıcının kafası karışırsa son çare olarak kullanmaya zorlamak için yapılır.

Dersler

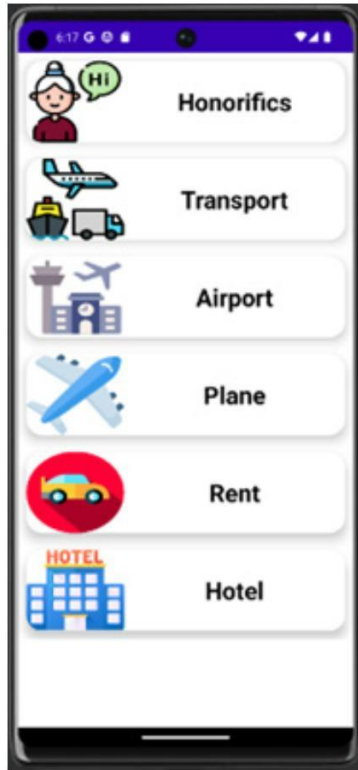
Ders bölümü iki ekrana ayrılmıştır:

- Ders menüsü - kullanıcının öğrenmek istediği dersi seçmesine olanak tanır
- Ders ekranı - bu ekran seçilen konuya ilişkin belirli bir dersi içerir

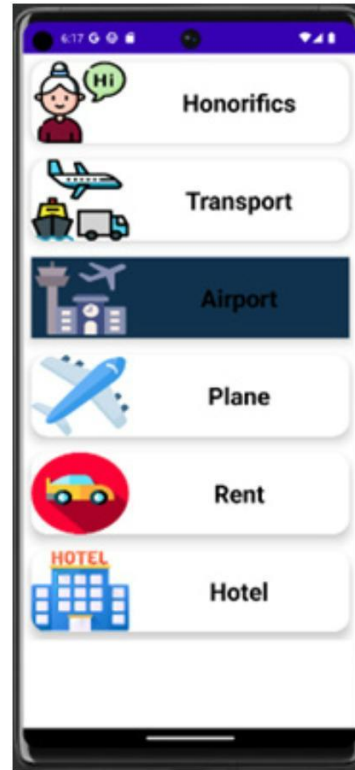
Ders menüsü

Bu ekranda kullanıcının öğrenmek istediği dersi seçmesi gerekmektedir.

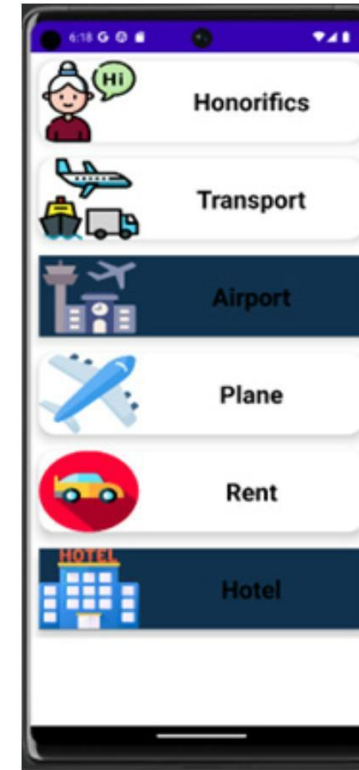
Tamamlanan dersler kaydedilir ve logoda kullanılan lacivert renkle vurgulanır.



Hiçbir ders tamamlanmadı



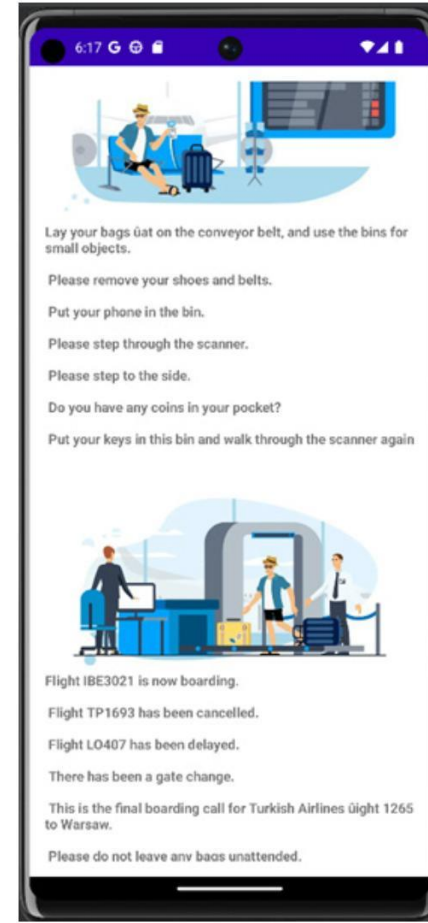
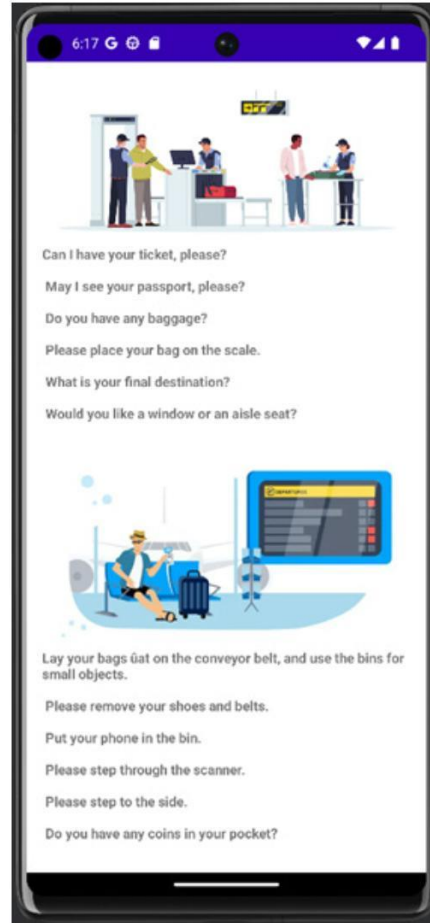
1 ders tamamlandı



2 ders tamamlandı

Ders ekranı

Bu bölüm, metinlerin arasına görseller ekleyerek metin duvarından sıkılmaması için biraz eğlence ile kullanıcıya konu hakkında olabildiğince fazla bilgi vermeye odaklanmıştır. Modernist tasarım, hem modern kullanıcıların ihtiyaç duyduğu lüks, estetik ve netlik hissini hem de karmaşık uygulama tasarımlarından etkilenmekten hoşlanmayan yetişkinler ve yaşlıları hedef alır.



Kelime bilgisi ekranı


Kelime bilgisi her kelime için bilgi kartları olarak tasarlanmıştır, bilgi kartlarının 2 tarafı vardır, kelime tarafı ve grafik tarafı. Ekranın ortasında kelimelerin veya grafiklerin yer aldığı bilgi kartlarının görünür bir tarafı bulunur.



Kelime bilgisindeki bilgi kartlarının kelime tarafı.




Kelime bilgisindeki bilgi kartlarının grafik tarafı



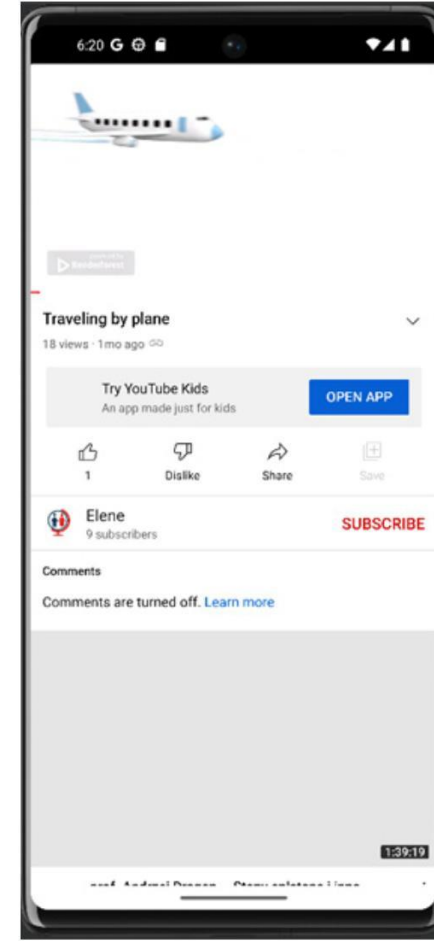
Sonraki/önceki düğme tıklatıldıktan sonra yeni bilgi kartı

Video

Bu ekranda her birine farklı ders isimleri ve görseller içeren kartlar buluyoruz, her kareye tıkladıktan sonra uygulama her konuya uygun YouTube videosunu açıyor. Video çok iyi ve modern bir şekilde tasarlanmış, iyi bir şekilde canlandırılmıştır ve birçok bilgi katmaktadır. Videolardan birini izlerseniz, videonun tamamlandığını göstermek için izlenen video lacivert renkle vurgulanacaktır.



3 videonun tamamlandığı video menüsü ekranı



Elene kanalındaki YouTube videosu

Sınav ekranı

Önceki ekranlarda olduğu gibi sınav ekranı iki ekrandan oluşuyor:

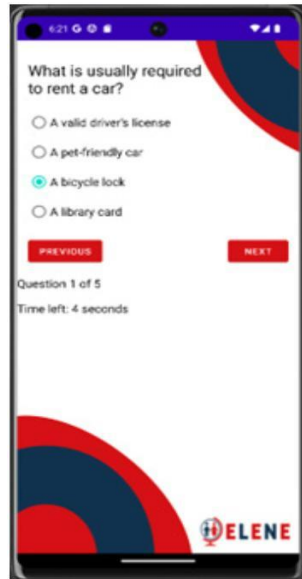
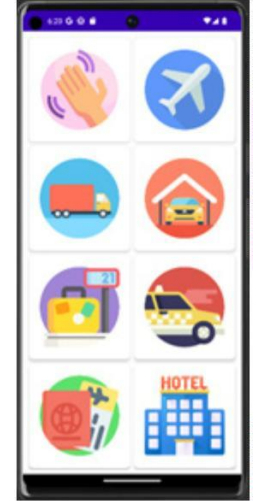
- Sınav menüsü - kullanıcının test edilmek istenen dersi seçmesine olanak tanır
- Sınav ekranı - bu ekran seçilen konuya ilişkin belirli bir sınavı içerir

Sınav menüsü

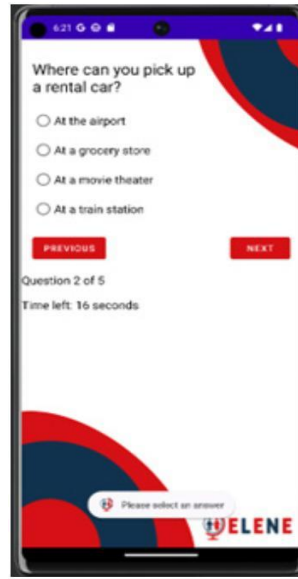
Bu ekranda kullanıcının test etmek istediği sınavı seçmesi gerekir.
Tamamlanan testler kaydedilir ve logoda kullanılan lacivert renkle vurgulanır.

Sınav ekranı

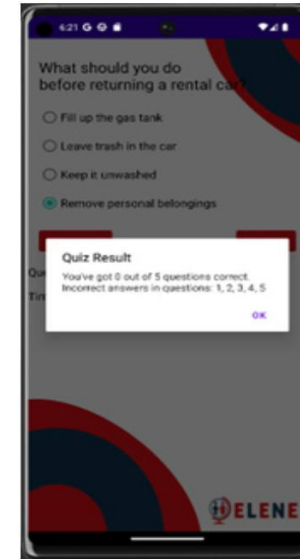
Test size cevaplamanız gereken birkaç soru sorar, her testin hileyi sınırlamak için bir süre sınırı vardır ve uygulama öğrenmeye odaklıdır, dolayısıyla hile yapmak yalnızca kullanıcının dezavantajıdır. Test aynı zamanda bir cevap seçinceye kadar sonraki düğmeyi tıklatarak soruları atlamanıza da izin vermez; ancak önceki sorulara dönebilirsiniz. Bitirdikten sonra kaç soruyu doğru cevapladığınızı, hangi soruları yanlış cevapladığınızı görebilirsiniz.



Sınavda seçilen cevap



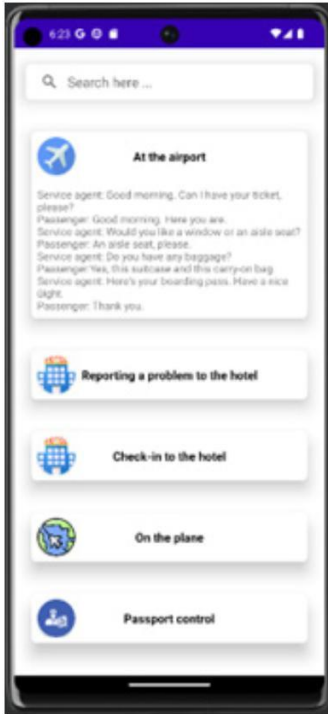
Cevabı atlamaya çalışırken alttaki açılır pencere



Sınav sonuçları

Konuřma ekranı

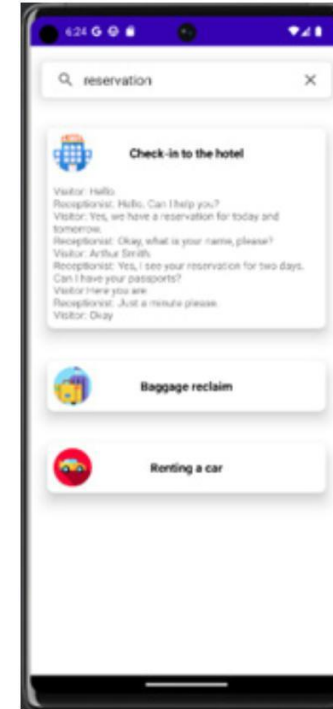
Konuřma ekranı, kullanıcının ilgilendięi konuyu bulabilmesi için anahtar kelimelerin bulunmasını optimize edecek řekilde tasarlanmıřtır. Konuřma, takip edilmesi kolay ve gnlk kullanım durumlarında kullanılabilecek bir dizi kelime ve nceden hazırlanmıř konuřmalar ierir.



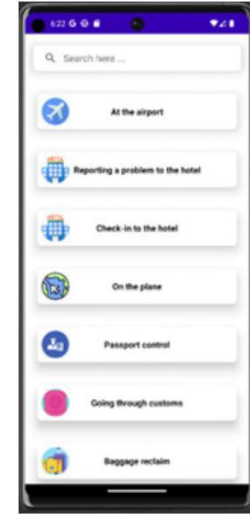
Aılan konuřma



Konuřmayı kelimeye gre arama

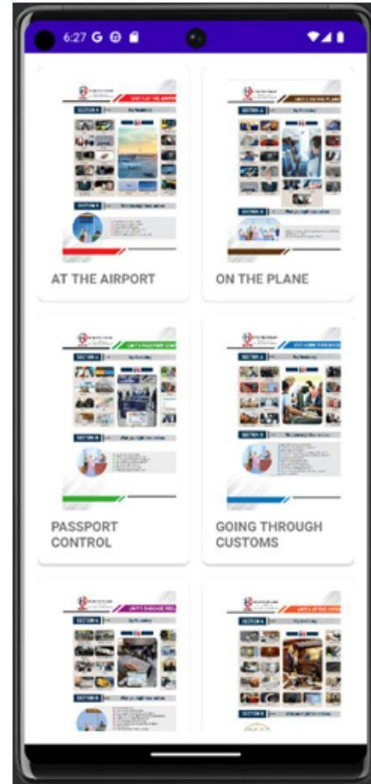


Aranan kelimeye gre aılan konuřma



PDF ekranı

PDF ekranı derslerden birini seçmenizi sağlar; Bir ders seçtikten sonra PDF indirilecek ve onunla istediğinizi yapabilirsiniz; Takip edilecek ve doldurulacak çok sayıda alıştırmaya var, konunun daha derinlemesine anlaşılmasına çok yardımcı oluyor ve sınıfta her telefona bir uygulama yüklemeye gerek kalmadan kullanılabilir ve herkesi eğitmek için kullanılabilir.



Basımevi : Fundacja Instytut Badan i Innowacji w Edukacji
Częstochowa, 2023
<https://inbie.pl/publisher>